


Relatórios

Financeiro.....	3
Detalhes financeiros da classe	3
Detalhes financeiros do plano.....	4
Detalhes financeiros dos alunos	5
Vencimento diferenciado.....	6
Não emitir boleto	7
Diferenças entre meses.....	8
Extras da classe	9
Extras detalhados por aluno	10
Arquivo remessa de boletos bancários	11
Arquivo retorno de boletos bancários	12
Arquivo remessa de lote de NFSE	13
Arquivo retorno de lote de NFSE	14
Extrato do aluno.....	15
Alunos sem cobranças.....	16
Imposto de renda.....	17
Boletos a emitir	18
Declaração anual de quitação de débitos	19
Extras com valor e status	20
Extras sem valor	21
Receitas previstas.....	22
Cobranças.....	23
Bolsistas.....	24
Situação financeira da classe	25
Anuário da classe	26
Recebimentos na escola.....	27

Extrato bancário	28
Inadimplentes com acréscimos	29
Carta de cobrança	30
Acompanhamento de inadimplência	31
Atrasado por sacado	32
Recibo.....	33
Acadêmico.....	34
Alunos cadastrados	34
Alunos potenciais	35
Ficha cadastral.....	36
Requerimento de matrícula	37
Alunos matriculados.....	38
Alunos transferidos	39
Idade dos alunos	40
Ficha de saúde.....	41
Lista de responsáveis	42
Lista de chamada.....	43
Lista de alunos com assinatura	44
Alunos aniversariantes do mês	45
Responsáveis aniversariantes do mês.....	46
Matrículas canceladas	47
Balanço de matrículas confirmadas e não confirmadas:	48
Livro de matrículas confirmadas e não confirmadas	49
Saldo de matrículas por classe com professor responsável.....	50
Lista de contatos	51
Balanço de matrículas	52

Financeiro

Detalhes financeiros da classe



SisAlu
Sistema de Gestão Escolar

Colégio SisAlu Unidade I LTDA

Detalhes Financeiros das classes referente ao boleto Mensalidade

Ano letivo: 2013

Unidade: Unidade I

Ensino: Todos

								Desconto 1		Desconto 2		Desconto 3						Sem
Ens	Classe	Turno	Dia Venc	Mês	Ini	Parc	Matricula	Mensalidade	Dia	Valor	Dia	Valor	Dia	Valor	Desc Total	Carteira	Bol	
EI	MINI - A	10:00 HS	10 (DC)	Jan	12	RS	482,00	RS 964,00	1 DC	RS 100,00	5 DC	RS 150,00	10 DC	RS 200,00	RS 450,00	ITAÚ	✓	
EI	MINI - A	12:00 HS	10 (DC)	Jan	12	RS	518,00	RS 1.036,00	RS -	RS -	RS -	RS -	RS -	RS -	ITAÚ			
EI	MINI - A	4:30 HS	10 (DC)	Jan	12	RS	305,50	RS 611,00	RS -	RS -	RS -	RS -	RS -	RS -	ITAÚ			
EI	MINI - A	6:00 HS	10 (DC)	Jan	12	RS	365,50	RS 731,00	RS -	RS -	RS -	RS -	RS -	RS -	ITAÚ	✓		
EI	MINI - A	8:00 HS	10 (DC)	Jan	12	RS	438,50	RS 877,00	RS -	RS -	RS -	RS -	RS -	RS -	ITAÚ			
EI	MAT	10:00 HS	5 (DC)	Jan	12										ITAÚ			
EI	MAT	10:00 HS	10 (DC)	Jan	12	RS	482,00	RS 964,00	RS -	RS -	RS -	RS -	RS -	RS -	ITAÚ	✓		
EI	MAT	12:00 HS	10 (DC)	Jan	12	RS	518,00	RS 1.036,00	RS -	RS -	RS -	RS -	RS -	RS -	ITAÚ			
EI	MAT	4:30 HS	10 (DC)	Jan	12	RS	305,50	RS 611,00	RS -	RS -	RS -	RS -	RS -	RS -	ITAÚ	✓		
EI	MAT	6:00 HS	10 (DC)	Jan	12	RS	365,50	RS 731,00	RS -	RS -	RS -	RS -	RS -	RS -	ITAÚ			
EI	MAT	8:00 HS	10 (DC)	Jan	12	RS	438,50	RS 877,00	RS -	RS -	RS -	RS -	RS -	RS -	ITAÚ			
EI	JARD1-D	10:00 HS	5 (DC)	Jan	12										ITAÚ			
EI	JARD1-D	10:00 HS	10 (DC)	Jan	12	RS	501,00	RS 1.002,00	RS -	RS -	RS -	RS -	RS -	RS -	ITAÚ			
EI	JARD1-D	12:00 HS	10 (DC)	Jan	12	RS	538,00	RS 1.076,00	RS -	RS -	RS -	RS -	RS -	RS -	ITAÚ			
EI	JARD1-D	4:30 HS	10 (DC)	Jan	12	RS	325,50	RS 651,00	RS -	RS -	RS -	RS -	RS -	RS -	ITAÚ			
EI	JARD1-D	6:00 HS	10 (DC)	Jan	12	RS	365,50	RS 731,00	RS -	RS -	RS -	RS -	RS -	RS -	ITAÚ			
EI	JARD1-D	8:00 HS	10 (DC)	Jan	12	RS	458,50	RS 917,00	RS -	RS -	RS -	RS -	RS -	RS -	ITAÚ			
EI	JARD2-A	10:00 HS	5 (DC)	Jan	12										ITAÚ			
EI	JARD2-A	10:00 HS	10 (DC)	Jan	12	RS	501,00	RS 1.002,00	RS -	RS -	RS -	RS -	RS -	RS -	ITAÚ			
EI	JARD2-A	12:00 HS	10 (DC)	Jan	12	RS	538,00	RS 1.076,00	RS -	RS -	RS -	RS -	RS -	RS -	ITAÚ			
EI	JARD2-A	4:30 HS	10 (DC)	Jan	12	RS	325,50	RS 651,00	RS -	RS -	RS -	RS -	RS -	RS -	ITAÚ			
EI	JARD2-A	6:00 HS	10 (DC)	Jan	12	RS	365,50	RS 731,00	RS -	RS -	RS -	RS -	RS -	RS -	ITAÚ			
EI	JARD2-A	8:00 HS	10 (DC)	Jan	12	RS	458,50	RS 917,00	RS -	RS -	RS -	RS -	RS -	RS -	ITAÚ			
ETEC	1º INFO. (1º S)	10 (DC)	Jan	6	RS	652,00	RS 952,00	RS -	RS -	RS -	RS -	RS -	RS -	RS -	ITAÚ	✓		
ETEC	3º INFO. (1º S)	10 (DC)	Jan	6	RS	652,00	RS 952,00	RS -	RS -	RS -	RS -	RS -	RS -	RS -	ITAÚ			
CL	ING	10 (DC)	Jan	12	RS	452,36	RS 489,63	RS -	RS -	RS -	RS -	RS -	RS -	RS -	ITAÚ			
CL	ALE	10 (DC)	Jan	12	RS	452,36	RS 489,63	RS -	RS -	RS -	RS -	RS -	RS -	RS -	ITAÚ			
CL	ESP	10 (DC)	Jan	12	RS	452,36	RS 489,63	RS -	RS -	RS -	RS -	RS -	RS -	RS -	ITAÚ			

Legenda	
DC	Dias Corridos
DU	Dias Úteis

Total R\$11.297,08 R\$20.644,89 R\$100,00 R\$150,00 R\$200,00 R\$450,00

SisAlu - Sistema de Gestão Escolar - 15/10/2013 - 09:56


1 de 1

Lista as turmas e exibe as configurações financeiras efetuadas nas classes e turnos para o boleto selecionado. Caso nenhuma classe tenha desconto configurado, estas colunas não serão exibidas. O valor do desconto total só é exibido quando o desconto é cumulativo, caso contrário esta coluna não será exibida.

Uso prático:

- Conferir se todas as classes estão com o valor da tabela de preços;
- Conferir se os descontos foram lançados adequadamente, bem como se o valor está correto;
- Conferir se todos os turnos foram cadastrados e estão com seus devidos preços lançados no sistema;
- Certificar-se de que as datas de vencimento estão sendo calculadas corretamente (dias úteis ou dias corridos);
- Verificar quais classes estão configuradas para não emitir boleto;
- Verificar se as classes estão com as carteiras bancárias corretas;

Detalhes financeiros do plano



Sistema de Gestão Escolar

Colégio SisAlu Unidade III LTDA

Detalhes Financeiros dos Planos referente ao boleto Mensalidade
Ano letivo: 2013

Total R\$ 8.165,50 R\$ 14.828,90 R\$ 1.717,66 R\$ 1.717,66 R\$ 1.717,63 R\$ 5.152,95

																		Sem Bol
	Dia	Mês																
Plano	Venc	Ini	Parc	Matricula	Mensalidade	Dia	Valor	Dia	Valor	Dia	Valor	Desc Total	Carteira					
25% - 12 X	25 (DC)	Jan	12	R\$ -	R\$ 689,00	8 DU	R\$ 57,34	15 DU	R\$ 57,34	25 DU	R\$ 57,32	R\$ 172,00	ITAU					
25% - 13x	25 (DC)	Jan	12	R\$ 636,00	R\$ 636,00	8 DU	R\$ 53,00	15 DU	R\$ 53,00	25 DU	R\$ 53,00	R\$ 159,00	ITAU					
25% E Medio 13x	25 (DC)	Jan	12	R\$ 742,70	R\$ 742,70	8 DU	R\$ 61,90	15 DU	R\$ 61,90	25 DU	R\$ 61,90	R\$ 185,70	ITAU					
25%E Medio 12X	25 (DC)	Jan	12	R\$ -	R\$ 804,60	8 DU	R\$ 67,05	15 DU	R\$ 67,05	25 DU	R\$ 67,05	R\$ 201,15	ITAU					
30% - 12X	25 (DC)	Jan	12	R\$ -	R\$ 689,00	8 DU	R\$ 68,90	15 DU	R\$ 68,90	25 DU	R\$ 68,90	R\$ 206,70	ITAU					
30% - 13x	25 (DC)	Jan	12	R\$ 636,00	R\$ 636,00	8 DU	R\$ 63,60	15 DU	R\$ 63,60	25 DU	R\$ 63,60	R\$ 190,80	ITAU	✓				
30% - E Medio em 12x	25 (DC)	Jan	12	R\$ -	R\$ 804,60	8 DU	R\$ 80,47	15 DU	R\$ 80,47	25 DU	R\$ 80,46	R\$ 241,40	ITAU					
30% E Medio 13x	25 (DC)	Jan	12	R\$ 742,70	R\$ 742,70	8 DU	R\$ 74,23	15 DU	R\$ 74,23	25 DU	R\$ 74,24	R\$ 222,70	ITAU					
33,5% - 12 X	25 (DC)	Jan	12	R\$ -	R\$ 689,00	8 DU	R\$ 76,93	15 DU	R\$ 76,93	25 DU	R\$ 76,94	R\$ 230,80	ITAU					
33,5% - 13x	25 (DC)	Jan	12	R\$ 636,00	R\$ 636,00	8 DU	R\$ 71,00	15 DU	R\$ 71,00	25 DU	R\$ 71,00	R\$ 213,00	ITAU					
35% - 12X	25 (DC)	Jan	12	R\$ -	R\$ 689,00	8 DU	R\$ 80,38	15 DU	R\$ 80,38	25 DU	R\$ 80,39	R\$ 241,15	ITAU					
35% - 13x	25 (DC)	Jan	12	R\$ 636,00	R\$ 636,00	8 DU	R\$ 74,20	15 DU	R\$ 74,20	25 DU	R\$ 74,20	R\$ 222,60	ITAU					
35% E Medio - 12x	25 (DC)	Jan	12	R\$ -	R\$ 804,60	8 DU	R\$ 93,87	15 DU	R\$ 93,87	25 DU	R\$ 93,86	R\$ 281,60	ITAU					
35% E Medio - 13x	25 (DC)	Jan	12	R\$ 742,70	R\$ 742,70	8 DU	R\$ 86,67	15 DU	R\$ 86,67	25 DU	R\$ 86,66	R\$ 260,00	ITAU					
40% - 12X	25 (DC)	Jan	12	R\$ -	R\$ 689,00	8 DU	R\$ 91,87	15 DU	R\$ 91,87	25 DU	R\$ 91,86	R\$ 275,60	ITAU					
40% - 13x	25 (DC)	Jan	12	R\$ 636,00	R\$ 636,00	8 DU	R\$ 84,80	15 DU	R\$ 84,80	25 DU	R\$ 84,80	R\$ 254,40	ITAU					
40% E Medio - 12x	25 (DC)	Jan	12	R\$ -	R\$ 804,60	8 DU	R\$ 107,27	15 DU	R\$ 107,27	25 DU	R\$ 107,26	R\$ 321,80	ITAU					
40% E Medio - 13x	25 (DC)	Jan	12	R\$ 742,70	R\$ 742,70	8 DU	R\$ 99,00	15 DU	R\$ 99,00	25 DU	R\$ 99,00	R\$ 297,00	ITAU					
45% - 13x	25 (DC)	Jan	12	R\$ 636,00	R\$ 636,00	8 DU	R\$ 95,40	15 DU	R\$ 95,40	25 DU	R\$ 95,40	R\$ 286,20	ITAU					
50% - 13x	25 (DC)	Jan	12	R\$ 636,00	R\$ 636,00	8 DU	R\$ 106,00	15 DU	R\$ 106,00	25 DU	R\$ 106,00	R\$ 318,00	ITAU					
50% E Medio - 13x	25 (DC)	Jan	12	R\$ 742,70	R\$ 742,70	8 DU	R\$ 123,78	15 DU	R\$ 123,78	25 DU	R\$ 123,79	R\$ 371,35	ITAU					
Total				R\$ 8.165,50	R\$ 14.828,90		R\$ 1.717,66		R\$ 1.717,66		R\$ 1.717,63	R\$ 5.152,95						

Legenda	
DC	Dias Corridos
DU	Dias Úteis

SisAlu - Sistema de Gestão Escolar - 15/10/2013 - 13:07


1 de 1

Lista os planos de pagamento criados e exibe as configurações financeiras feitas para a cobrança selecionada. Caso nenhum plano tenha desconto configurado, estas colunas não serão exibidas. O valor do desconto total só é exibido quando o desconto é cumulativo, caso contrário esta coluna não será exibida.

Uso prático:

- Conferir se todos os planos estão com o valor da tabela de preços;
- Conferir se os descontos foram lançados adequadamente, bem como se o valor está correto;
- Conferir se todos os planos foram cadastrados e estão com seus devidos preços lançados no sistema;
- Certificar se as datas de vencimento estão sendo calculadas corretamente (dias úteis ou dias corridos);
- Verificar quais planos estão configurados para não emitir boleto;
- Verificar se os planos estão com as carteiras bancárias corretas;

Detalhes financeiros dos alunos



Sistema de Gestão Escolar

Colégio SisAlu Unidade I LTDA
 Detalhes Financeiros dos Alunos do MINI GRUPO na cobrança Mensalidade
 Ano letivo: 2011
 Unidade: Unidade I

Situação do contrato: Ativo

RM: 00234	Aluno: Giovanna S Barros			Turno: Manhã			Plano:			
Dia Venc	Mês Inicial	Parc.	Matricula	Mensalidade	Desconto 1	Desconto 2	Desconto 3	Abatimento	Bolsa S/ Boleto	Irmão?
10 (DC)	Jan	12	R\$ 316,22	R\$ 632,43	R\$ 0,00	R\$ 0,00	R\$ 0,00	R\$ 63,24	✓	✓
Total por Situação:		1	R\$ 316,22	R\$ 632,43	R\$ 0,00	R\$ 0,00	R\$ 0,00	R\$ 63,24	1	1

Situação do contrato: Cancelado

RM: 01202	Aluno: Gabriel C Martins			Turno: Manhã			Plano: Novos com 15%			
Dia Venc	Mês Inicial	Parc.	Matricula	Mensalidade	Desconto 1	Desconto 2	Desconto 3	Abatimento	Bolsa S/ Boleto	Irmão?
25 (DC)	Jan	12	R\$ 498,37	R\$ 498,37	8 DU - R\$ 24,92	15 DU - R\$ 24,92	25 DU - R\$ 24,92	R\$ 0,00		
RM: 00147	Aluno: Hannah Skanska			Turno: Manhã			Plano:			
Dia Venc	Mês Inicial	Parc.	Matricula	Mensalidade	Desconto 1	Desconto 2	Desconto 3	Abatimento	Bolsa S/ Boleto	Irmão?
10 (DC)	Jan	12	R\$ 499,19	R\$ 833,95	R\$ 0,00	R\$ 0,00	R\$ 0,00	R\$ 41,70	✓	
RM: 00197	Aluno: Oristides Paschoal Oristânio			Turno: Manhã			Plano:			
Dia Venc	Mês Inicial	Parc.	Matricula	Mensalidade	Desconto 1	Desconto 2	Desconto 3	Abatimento	Bolsa S/ Boleto	Irmão?
10 (DC)	Jan	12	R\$ 264,48	R\$ 528,95	R\$ 0,00	R\$ 0,00	R\$ 0,00	R\$ 528,95	✓	
Total por Situação:		3	R\$ 1.262,04	R\$ 1.861,27	R\$ 24,92	R\$ 24,92	R\$ 24,92	R\$ 570,65	2	0

Situação do contrato: Finalizado

RM: 00174	Aluno: Evelyn G Costa			Turno: Manhã			Plano:			
Dia Venc	Mês Inicial	Parc.	Matricula	Mensalidade	Desconto 1	Desconto 2	Desconto 3	Abatimento	Bolsa S/ Boleto	Irmão?
10 (DC)	Jan	12	R\$ 0,00	R\$ 762,45	DU - R\$ 0,00	DU - R\$ 0,00	DU - R\$ 0,00	R\$ 0,00		
RM: 00107	Aluno: Luan G Souza			Turno: Manhã			Plano:			
Dia Venc	Mês Inicial	Parc.	Matricula	Mensalidade	Desconto 1	Desconto 2	Desconto 3	Abatimento	Bolsa S/ Boleto	Irmão?
10 (DC)	Jan	12	R\$ 316,22	R\$ 632,43	R\$ 0,00	R\$ 0,00	R\$ 0,00	R\$ 0,00		
Total por Situação:		2	R\$ 316,22	R\$ 1.394,88	R\$ 0,00	R\$ 0,00	R\$ 0,00	R\$ 0,00	0	0
Total por Classe:		6	R\$ 1.894,48	R\$ 3.888,58	R\$ 24,92	R\$ 24,92	R\$ 24,92	R\$ 633,89	3	1

SisAlu - Sistema de Gestão Escolar - 28/10/2013 16:26

Página 1 de 2

Total Geral por Situação

	Matricula	Mensalidade	Desconto 1	Desconto 2	Desconto 3	Abatimento	Bolsa S/ Boleto	Irmão?
Ativo: 1	R\$ 316,22	R\$ 632,43	R\$ 0,00	R\$ 0,00	R\$ 0,00	R\$ 63,24	1 1	1
Ativo (Pendente): 0	R\$ 0,00	R\$ 0,00	R\$ 0,00	R\$ 0,00	R\$ 0,00	R\$ 0,00	0 0	0
Cancelado: 3	R\$ 1.262,04	R\$ 1.861,27	R\$ 24,92	R\$ 24,92	R\$ 24,92	R\$ 570,65	2 0	0
Cancelado (Pendente): 0	R\$ 0,00	R\$ 0,00	R\$ 0,00	R\$ 0,00	R\$ 0,00	R\$ 0,00	0 0	0
Finalizado: 2	R\$ 316,22	R\$ 1.394,88	R\$ 0,00	R\$ 0,00	R\$ 0,00	R\$ 0,00	0 0	0
Total Geral: 6	R\$ 1.894,48	R\$ 3.888,58	R\$ 24,92	R\$ 24,92	R\$ 24,92	R\$ 633,89	3 1	1

Legenda
 DC: Dias corridos
 DU: Dias úteis

Exibe os valores configurados no contrato do aluno no ano letivo especificado para a cobrança selecionada, agrupado por classe e situação do contrato (ativo, cancelado ou finalizado) e traz os totais por cada grupo: por classe, por situação contratual e por escola. O relatório pode ser filtrado também por Unidade, Termo e Curso.

Uso prático:

- Conferir os valores de mensalidade, desconto e abatimento de cada aluno;
- Verificar se os bolsistas já estão com a bolsa configurada;
- Analisar a quantidade de contratos quitados/cancelados na classe;

Vencimento diferenciado



Colégio SisAlu Unidade III LTDA

Alunos com vencimento diferenciado


Matricula	Nome	Curso	Série	Turma	Ord	Vencimento
00328	Ryan C Oliveira	EI	MG A M	A	18	5
00360	Bruna M Pereira	EI	MG A M	A	20	5
00335	Davi C Cavalcanti	EI	M - A	A	2	5
00292	Emily C Santos	EI	M - A	A	4	5
00298	Giovanna B Silva	EI	M - A	A	6	5
00333	João C Azevedo	EI	M - A	A	9	5
00359	Raissa C Sousa	EI	M - A	A	16	5
00291	Rebeca R Silva	EI	M - A	A	17	5
00280	Kaua C Martins	EI	I A -M	A	8	5
00159	Teresa Barbosa Assunção	EI	I A -M	A	17	5
00268	Julieta P Pereira	EI	JD 1	D	17	5
00232	Larissa O Lima	EI	JD 1	D	19	5
00226	Murilo R Pinto	EI	JD 1	D	21	5
00160	Leonor L Barbosa	EI	J 2 -M	A	7	5
00115	Otavio Conrado Sandoval	EI	J 2 -M	A	14	5
00084	Rafael F Correia	EI	J 2 -M	A	16	5
00113	Vitor Lucas Sanches Walshow	EI	J 2 -M	A	22	5
00354	Diego B Rocha	EF-I	1º	A	3	5
01522	Fábio F Martins	EF-I	1º	A	4	5
01523	Igor P Azevedo	EF-I	1º	A	6	5
01526	Kai F Gomes	EF-I	1º	A	7	5
00179	Anderson B Lima	EF-I	1º	A	8	5
01520	Luís G Rocha	EF-I	1º	A	9	5
00312	Matilde F Cavalcanti	EF-I	1º	A	10	5
01524	Nicole R Oliveira	EF-I	1º	A	11	5
00089	Vinicius B Goncalves	EF-I	1º	A	13	5
01519	Vitoria G Almeida	EF-I	1º	A	16	5
00123	Kaian Mangora Lucivedes	EF-I	1º	A	18	5
00065	Isabela F Cunha	EF-I	2º	A	6	5
00103	Mateus R Dias	EF-I	2º	A	12	5
00209	Marisa S Rocha	EF-I	2º	A	15	5
00035	Laura S Correia	EF-I	3º	A	10	5
00019	Ana G Azevedo	EF-I	4º	A	3	15
00022	Bianca M Pereira	EF-I	4º	A	4	5
00026	Caio S Barros	EF-I	4º	A	5	15
00015	Isabela A Fernandes	EF-I	4º	A	12	5
00029	Miguel G Pinto	EF-I	4º	A	16	20

SisAlu - Sistema de Gestão Escolar - 28/11/2013 - 16:30

1 de 1

Dado o ano letivo e a cobrança a ser consultada, lista os alunos que possuem dia de vencimento diferente do que está configurado na classe.

Não emitir boleto


		Colégio SisAlu Unidade III LTDA					
		Alunos marcados para não emitir boleto					
		Mês: Agosto					
		Boleto: Mensalidade					
Turma	RM	Aluno	Data Venc	Mensalidade	Extras	Abatimento	Desconto Total
1º A	00051	Mateus O Cavalcanti	10/08/2011	R\$ 641,00	R\$ 41,76	R\$ 641,00	R\$ -
5º A	00063	Isabella L Carvalho	10/08/2011	R\$ 528,95	R\$ 9,31	R\$ 528,95	R\$ -
2º A	00025	Livia R Ribeiro	10/08/2011	R\$ 1.072,88	R\$ -	R\$ 1.072,88	R\$ -
MAT	00582	Camila C Castro	25/08/2011	R\$ 498,37	R\$ -	R\$ 498,37	R\$ -
MINI - A	00097	Brenda A Lima	10/08/2011	R\$ 528,95	R\$ 199,51	R\$ 528,95	R\$ -
MINI - A	00197	Oristides Paschoal Oristânio	10/08/2011	R\$ 528,95	R\$ 9,31	R\$ 528,95	R\$ -
2º INFO.	00199	Tiago Marques Shuichi	10/08/2011	R\$ 528,95	R\$ -	R\$ 528,95	R\$ -
MAT	00183	Wellerson Fabrício Joguetin	10/08/2011	R\$ 528,95	R\$ 199,51	R\$ 528,95	R\$ -
3º INFO.	00214	Matheus G Ferreira	10/08/2011	R\$ 528,95	R\$ -	R\$ 528,95	R\$ -
MINI - A	00234	Giovanna S Barros	10/08/2011	R\$ 632,43	R\$ -	R\$ 63,24	R\$ -
Total			10	R\$ 6.018,38	R\$ 459,40	R\$ 5.449,19	R\$ -

Dado o ano letivo, o mês e o boleto especificado, lista os alunos e detalhes das cobranças em aberto marcadas para não emitir boleto, ou seja, em caso de remessa registrada, essas cobranças não serão inclusas na geração de remessa bancária. No fim do relatório, é exibido o total de cobranças que não serão inclusas, bem como o total em reais de cada cifra envolvida na cobrança.

Uso Prático

- Contabilizar quantos títulos serão enviados ao banco;
- Conferir casos de boletos de irmãos, onde o irmão agregado está marcado para não emitir a cobrança;
- Conferir quanto de receita provavelmente entrará via caixa da escola;
- Certificar-se de que todos os alunos que devem ter boleto não estão na lista;

Diferenças entre meses



SisAlu
Sistema de Gestão Escolar

Colégio SisAlu Unidade III LTDA

Diferenças entre os meses de Agosto e Outubro de 2013

Alunos com valores de Mensalidade e/ou Desconto diferentes entre Agosto e Outubro					
RM	Aluno	Valor Mens. Ago	Valor Mens. Out	Valor Desc. Ago	Valor Desc. Out
00279	Joao S Cunha Ferreira	R\$ 771,00	R\$ 636,00		R\$ 53,00
00277	Bruna B Fernandes Cardoso	R\$ 611,00	R\$ 636,00		R\$ 53,00
00297	Kai S Lima Rodrigues	R\$ 651,00	R\$ 636,00		R\$ 53,00
00276	Miguel G Pereira Souza	R\$ 651,00	R\$ 636,00		
00276	Miguel G Pereira Souza	R\$ 651,00	R\$ 636,00		
00277	Bruna B Fernandes Cardoso	R\$ 611,00	R\$ 636,00		R\$ 53,00
00297	Kai S Lima Rodrigues	R\$ 651,00	R\$ 636,00		R\$ 53,00
00912	Joao C Ferreira Oliveira	R\$ 689,00	R\$ 689,00	R\$ 76,93	
00297	Kai S Lima Rodrigues	R\$ 651,00	R\$ 636,00		R\$ 53,00

Alunos com mesmo extra em Agosto e Outubro, mas com valores diferentes				
RM	Aluno	Valor Extra Ago	Valor Extra Out	Extra

Alunos com extra em Agosto, mas não tem em Outubro			Alunos com extra em Outubro, mas não tem em Agosto		
RM	Aluno	Extra	RM	Aluno	Extra
00279	Joao S Cunha Ferreira	REFEIÇÃO P 2	00225	Agatha S Goncalves Azevedo	ABATIMENTO
			01587	Giovanna B Fernandes Correia	CAPOEIRA
			01587	Giovanna B Fernandes Correia	HORA EXTRA

SisAlu - Sistema de Gestão Escolar - 13/11/2013 - 08:23

1 de 1


Dado dois meses, este relatório mostra mudanças na cobrança de cada aluno dividido em 3 grupos :

1. Alunos que mudaram a mensalidade ou o desconto;
2. Alunos que mudaram o valor do extra;
3. Alunos que deixaram de ter um extra ou começaram a ter um extra;

Uso prático

- Conferir possíveis trocas de plano e/ou turno;
- Verificar se houve erros na alteração de valor do aluno;
- Prever possíveis mudanças (tanto aumento quanto redução de valor) na receita de um determinado mês;
- Conferir possíveis mudanças na bolsa;
- Verificar se os extras do mês seguinte foram lançados corretamente;

Extras da classe



Sistema de Gestão Escolar

Colégio SisAlu Unidade II LTDA

Extras lançados na classe 1º ANO no ano letivo de 2012

Mês	Boleto	Curso de férias	DIA DA CRIANÇA	DIA DAS MÃES	DIA DOS PAIS	FESTA DE ENCERRAMENTO	FESTA JUNINA	INGLÊS	MATERIAL ESCOLAR	MATRICULA	UNIFORME
Jan	Extra3							R\$ 150,00			R\$ 250,00
Fev	Extra3							R\$ 150,00			
Mar	Extra3							R\$ 150,00			
Abr	Extra3							R\$ 150,00			R\$ 250,00
Mai	Mens			R\$ 22,00							
Mai	Extra2			R\$ 20,00							
Mai	Extra3							R\$ 150,00			
Jun	Extra3							R\$ 150,00			
Jun	Extra8						R\$ 10,00				
Jul	Mens	R\$ 150,00									
Jul	Extra3							R\$ 150,00			R\$ 250,00
Ago	Mens				R\$ 25,00						
Ago	Extra2				R\$ 32,15						
Ago	Extra3							R\$ 150,00			
Set	Mens								R\$ 103,98		
Set	Extra3							R\$ 150,00			
Out	Mens								R\$ 103,98		
Out	Extra2		R\$ 15,00								
Out	Extra3							R\$ 150,00			R\$ 250,00
Out	Matr									R\$ 582,04	
Nov	Extra3							R\$ 150,00			
Dez	Mens	R\$ 150,00									
Dez	Extra2					R\$ 85,23					
Dez	Extra3							R\$ 150,00			

SisAlu - Sistema de Gestão Escolar - 13/11/2013 - 09:26


1 de 1

Dada uma faixa de meses, exibe os extras, os boletos onde os extras estão lançados e o valor mensal de cada extra para a classe selecionada. O relatório pode ser emitido por escola, onde cada aba trará uma classe ou por classe, onde deverá ser selecionada a classe para qual se deseja visualizar os dados.

Uso prático

- Verificar se um determinado extra foi lançado com o valor correto na classe;
- Verificar se um extra foi lançado no boleto correto;
- Verificar se não tem extra a mais na classe;

Extras detalhados por aluno



SisAlu

Sistema de Gestão Escolar

Colégio SisAlu Unidade III LTDA

Extras Detalhados do Mês de Setembro a Outubro

						Total									
RM	Nome	Sit.	Classe	Boleto	Mês	CAP	HE	ME	RE	REFP2	REFP4	UNI	Total		
00044	Diego L. Ribeiro	Pg	1º A	Mens	Set	RS -	RS -	RS 94,17	RS -	RS -	RS -	RS -	RS 94,17		
00044	Diego L. Ribeiro	Pg	1º A	Mens	Out	RS -	RS -	RS 94,18	RS -	RS -	RS -	RS -	RS 82,50		
00263	Fábio R. Cavalcanti	Pg	1º A	Mens	Set	RS -	RS 5,00	RS 71,14	RS -	RS -	RS -	RS -	RS 76,14		
00263	Fábio R. Cavalcanti	Pg	1º A	Mens	Out	RS -	RS -	RS 71,15	RS -	RS -	RS -	RS -	RS 71,15		
00139	Joana Jambeiro	Pg	1º A	Mens	Set	RS -	RS -	RS 94,17	RS -	RS -	RS 313,50	RS -	RS 407,67		
00139	Joana Jambeiro	Pg	1º A	Mens	Out	RS -	RS 3,00	RS 94,18	RS -	RS -	RS 313,50	RS -	RS 410,68		
00130	Juliana Marcondes Felippo	Pg	1º A	Mens	Set	RS -	RS -	RS 71,14	RS -	RS -	RS -	RS -	RS 71,14		
00130	Juliana Marcondes Felippo	Pg	1º A	Mens	Out	RS -	RS -	RS 71,15	RS -	RS -	RS -	RS 51,80	RS 122,95		
00286	Kauan S. Ferreira	Alras	1º A	Mens	Set	RS -	RS -	RS 103,98	RS 7,50	RS -	RS -	RS 22,00	RS 100,65		
00103	Mateus R. Dias	Pg	1º A	Mens	Set	RS 81,00	RS 7,00	RS 94,17	RS -	RS 209,50	RS -	RS -	RS 391,67		
00103	Mateus R. Dias	Pg	1º A	Mens	Out	RS 81,00	RS 47,00	RS 94,18	RS 15,00	RS 209,50	RS -	RS 291,50	RS 738,18		
00286	Kauan S. Ferreira	Alras	1º A	Mens	Out	RS -	RS -	RS 103,98	RS 7,50	RS -	RS -	RS -	RS 78,65		

SisAlu - Sistema de Gestão Escolar - 13/11/2013 - 10:31

1 de 1

Lista todos os extras existentes em um período, os alunos que os possui e em que cobrança foram lançados os extras, bem como o valor do extra lançado e o total de cada aluno e de cada extra. O filtro pode ser efetuado por faixa de meses ou de datas, por boleto e por situação de pagamento. Dentre as datas, pode ser filtrado por data de vencimento, de pagamento ou de crédito.

Uso prático

- Ter uma visão geral e ao mesmo tempo detalhada dos extras;
- Verificar quais alunos já quitaram os extras;
- Conferir o total em extras de um aluno em um determinado mês;

Arquivo remessa de boletos bancários



Colégio SisAlu Unidade III LTDA

Cobranças do arquivo de remessa CB230500.REM de 23/5/2013 das 18:31:35

Nº de cobranças no arquivo: 41			Total	R\$ 31.042,13	R\$ 5.241,90	R\$ 2.345,49	R\$ -	R\$ 33.938,54
RM	Aluno	Bol	Venc.	Mens	Extras	Abatimento	Desconto	V. Liq.
00277	Bruna B Fernandes	Mens	10/6/13	R\$ 611,00	R\$ -	R\$ 30,55	R\$ -	R\$ 580,45
00334	Ágatha P Araujo	Mens	10/6/13	R\$ 589,63	R\$ -	R\$ -	R\$ -	R\$ 589,63
00279	Joao S Cunha	Mens	10/6/13	R\$ 771,00	R\$ 209,50	R\$ 38,55	R\$ -	R\$ 941,95
00328	Ryan C Oliveira	Mens	5/6/13	R\$ 1.036,00	R\$ 209,50	R\$ -	R\$ -	R\$ 1.245,50
00287	Douglas R Gomes	Mens	10/6/13	R\$ 731,00	R\$ 209,50	R\$ -	R\$ -	R\$ 940,50
00238	Martim C Alves	Mens	10/6/13	R\$ 731,00	R\$ 221,50	R\$ 36,55	R\$ -	R\$ 915,95
00273	Isabela B Oliveira	Mens	10/6/13	R\$ 731,00	R\$ 253,00	R\$ -	R\$ -	R\$ 984,00
00292	Emily C Santos	Mens	5/6/13	R\$ 731,00	R\$ -	R\$ -	R\$ -	R\$ 731,00
00298	Giovanna B Silva	Mens	5/6/13	R\$ 611,00	R\$ -	R\$ -	R\$ -	R\$ 611,00
00333	João C Azevedo	Mens	5/6/13	R\$ 611,00	R\$ -	R\$ -	R\$ -	R\$ 611,00
00335	Davi C Cavalcanti	Mens	5/6/13	R\$ 964,00	R\$ 209,50	R\$ -	R\$ -	R\$ 1.173,50
00359	Raissa C Sousa	Mens	5/6/13	R\$ 1.036,00	R\$ 465,30	R\$ -	R\$ -	R\$ 1.501,30
00245	Larissa C Rodrigues	Mens	10/6/13	R\$ 651,00	R\$ -	R\$ -	R\$ -	R\$ 651,00
00260	Igor R Carvalho	Mens	10/6/13	R\$ 651,00	R\$ 88,00	R\$ -	R\$ -	R\$ 739,00
00089	Vinicius B Goncalves	Mens	5/6/13	R\$ 499,00	R\$ 319,50	R\$ 24,95	R\$ -	R\$ 793,55
00124	Vitória C Souza	Mens	10/6/13	R\$ 1.084,00	R\$ 258,50	R\$ -	R\$ -	R\$ 1.342,50
00312	Matilde F Cavalcanti	Mens	5/6/13	R\$ 499,00	R\$ 119,00	R\$ -	R\$ -	R\$ 618,00
00224	Vinicius S Almeida	Mens	10/6/13	R\$ 499,00	R\$ -	R\$ -	R\$ -	R\$ 499,00
00194	Reinaldo Botelho Arruda	Mens	10/6/13	R\$ 499,00	R\$ 62,60	R\$ -	R\$ -	R\$ 561,60
00179	Anderson B Lima	Mens	5/6/13	R\$ 499,00	R\$ -	R\$ -	R\$ -	R\$ 499,00
00354	Diego B Rocha	Mens	5/6/13	R\$ 499,00	R\$ -	R\$ -	R\$ -	R\$ 499,00
00065	Isabela F Cunha	Mens	5/6/13	R\$ 695,50	R\$ 576,00	R\$ 34,78	R\$ -	R\$ 1.236,72
00103	Mateus R Dias	Mens	5/6/13	R\$ 1.084,00	R\$ 353,50	R\$ -	R\$ -	R\$ 1.437,50
00130	Juliana Marcondes Fellippo	Mens	10/6/13	R\$ 695,50	R\$ 22,00	R\$ -	R\$ -	R\$ 717,50
00139	Joana Jambeiro	Mens	10/6/13	R\$ 1.164,00	R\$ 313,50	R\$ 116,40	R\$ -	R\$ 1.361,10
00059	Nicolash M Cavalcanti	Mens	10/6/13	R\$ 1.164,00	R\$ 401,50	R\$ -	R\$ -	R\$ 1.565,50
00035	Laura S Correia	Mens	5/6/13	R\$ 1.164,00	R\$ 258,50	R\$ -	R\$ -	R\$ 1.422,50
00038	Rafaela C Ribeiro	Mens	10/6/13	R\$ 695,50	R\$ -	R\$ 69,55	R\$ -	R\$ 625,95
00053	Yasmin C Martins	Mens	10/6/13	R\$ 695,50	R\$ -	R\$ 34,78	R\$ -	R\$ 660,72
00055	Tiago P Ferreira	Mens	10/6/13	R\$ 695,50	R\$ 165,00	R\$ -	R\$ -	R\$ 860,50
00051	Mateus O Cavalcanti	Mens	10/6/13	R\$ 695,50	R\$ 11,00	R\$ 695,50	R\$ -	R\$ 11,00
00052	Martim P Rodrigues	Mens	10/6/13	R\$ 828,00	R\$ 209,50	R\$ -	R\$ -	R\$ 1.037,50
00017	Alice R Lima	Mens	10/6/13	R\$ 695,50	R\$ -	R\$ -	R\$ -	R\$ 695,50
00020	Giovanna R Sousa	Mens	10/6/13	R\$ 988,00	R\$ 209,50	R\$ -	R\$ -	R\$ 1.197,50
00021	Carla C Alves	Mens	10/6/13	R\$ 695,50	R\$ -	R\$ -	R\$ -	R\$ 695,50
00236	Ana C Cunha	Mens	10/6/13	R\$ 695,50	R\$ -	R\$ 34,78	R\$ -	R\$ 660,72
00023	Rebeca D Alves	Mens	10/6/13	R\$ 695,50	R\$ 22,50	R\$ -	R\$ -	R\$ 718,00
00029	Miguel G Pinto	Mens	20/6/13	R\$ 695,50	R\$ -	R\$ -	R\$ -	R\$ 695,50
00276	Miguel G Pereira	Mens	10/6/13	R\$ 651,00	R\$ 23,00	R\$ 32,55	R\$ -	R\$ 641,45
00297	Kai S Lima	Mens	15/6/13	R\$ 651,00	R\$ -	R\$ 32,55	R\$ -	R\$ 618,45
00044	Diego L Ribeiro	Mens	10/6/13	R\$ 1.164,00	R\$ 51,00	R\$ 1.164,00	R\$ -	R\$ 51,00

SisAlu - Sistema de Gestão Escolar - 13/11/2013 - 11:02

1 de 1

Exibe os boletos existentes dentro do arquivo de remessa selecionado, detalhando a quem pertence, em qual boleto foi lançada, data de vencimento da cobrança, bem como os valores que compõem a cobrança, além de exibir o total de títulos a serem enviadas ao banco.

Uso prático

- Conferir se todos os títulos que precisam ser enviados estão na remessa;
- Verificar se consta alguma cobrança indevida na remessa antes de enviar para o banco
- Após o envio da remessa conferir o valor dos títulos no banco;

Arquivo retorno de boletos bancários



Colégio SisAlu Unidade III LTDA

Cobranças do arquivo CN07111A.RET de 8/11/2011 das 18:14:14

Total de cobranças : 54

RM	Aluno	Bol	Venc.	Dt Pg	Dias	R\$36.960,46		R\$36.960,46		Err	Dif.	R\$	-
						V. Pago		V. Cob					
00028	Ágatha S Pinto	Mens	5/11/11	7/11/11	2	R\$ 1.394,05		R\$ 1.394,05		0	R\$	-	
00041	Beatriz S Silva	Mens	15/11/11	7/11/11	-8	R\$ 641,00		R\$ 641,00		0	R\$	-	
00138	Carlos Alexandre S. Salgado	Matr	20/11/11	7/11/11	-13	R\$ 333,50		R\$ 333,50		0	R\$	-	
00069	Carlos C Cavalcanti	Mens	5/11/11	7/11/11	2	R\$ 535,34		R\$ 535,34		0	R\$	-	
00152	Chico Buarque de Hollanda	Mens	5/11/11	7/11/11	2	R\$ 528,95		R\$ 528,95		0	R\$	-	
00071	Danilo R Almeida	Mens	5/11/11	7/11/11	2	R\$ 952,50		R\$ 952,50		0	R\$	-	
00101	Evelyn R Fernandes	Mens	5/11/11	7/11/11	2	R\$ 869,04		R\$ 869,04		0	R\$	-	
00105	Gustavo B Alves	Mens	10/11/11	7/11/11	-3	R\$ 563,52		R\$ 563,52		0	R\$	-	
00200	Gustavo M Russo	Mens	5/11/11	7/11/11	2	R\$ 728,46		R\$ 728,46		0	R\$	-	
00133	Irineu Havanna	Mens	5/11/11	7/11/11	2	R\$ 563,52		R\$ 563,52		0	R\$	-	
00203	João G Oliveira	Mens	5/11/11	7/11/11	2	R\$ 831,94		R\$ 831,94		0	R\$	-	
00212	Lara A Almeida	Mens	5/11/11	7/11/11	2	R\$ 563,52		R\$ 563,52		0	R\$	-	
00221	Leonor C Araujo	Mens	5/11/11	7/11/11	2	R\$ 1.019,20		R\$ 1.019,20		0	R\$	-	
00131	Leopoldo F Jacinto	Mens	10/11/11	7/11/11	-3	R\$ 553,67		R\$ 553,67		0	R\$	-	
00171	Luana C Oliveira	Mens	10/11/11	7/11/11	-3	R\$ 563,52		R\$ 563,52		0	R\$	-	
00158	Marcos Antonio Yoshi Hoshin	Mens	5/11/11	7/11/11	2	R\$ 528,95		R\$ 528,95		0	R\$	-	
00198	Nicanor I. Puerto Sueño	Mens	5/10/11	7/11/11	33	R\$ 622,68		R\$ 622,68		0	R\$	-	
00149	Paulo Machado Santo	Mens	5/11/11	7/11/11	2	R\$ 535,34		R\$ 535,34		0	R\$	-	
00188	Ricardo Lancaster	Mens	5/11/11	7/11/11	2	R\$ 563,52		R\$ 563,52		0	R\$	-	
00068	Sofia M Lima	Mens	10/11/11	7/11/11	-3	R\$ 600,81		R\$ 600,81		0	R\$	-	
00114	Thais R Goncalves	Mens	10/11/11	7/11/11	-3	R\$ 794,69		R\$ 794,69		0	R\$	-	
00027	Tiago D Castro	Mens	5/11/11	7/11/11	2	R\$ 641,00		R\$ 641,00		0	R\$	-	
00097	Brenda A Ferreira	Mens	10/11/11	7/11/11	-3	R\$ 199,51		R\$ 199,51		0	R\$	-	
00223	Diego O Ferreira	Mens	10/11/11	7/11/11	-3	R\$ 528,95		R\$ 528,95		0	R\$	-	
00107	Luan G Souza	Mens	10/11/11	7/11/11	-3	R\$ 632,43		R\$ 632,43		0	R\$	-	
00159	Teresa Barbosa Assunção	Mens	5/11/11	7/11/11	2	R\$ 744,29		R\$ 744,29		0	R\$	-	
00232	Larissa O Lima	Mens	5/11/11	7/11/11	2	R\$ 1.038,83		R\$ 1.038,83		0	R\$	-	
00160	Leonor L Barbosa	Mens	5/11/11	7/11/11	2	R\$ 563,52		R\$ 563,52		0	R\$	-	
00226	Murilo R Pinto	Mens	5/11/11	7/11/11	2	R\$ 1.200,44		R\$ 1.200,44		0	R\$	-	
00179	Anderson B Lima	Mens	5/11/11	7/11/11	2	R\$ 563,52		R\$ 563,52		0	R\$	-	
00145	Fabrizio Leivan Shueka	Mens	5/11/11	7/11/11	2	R\$ 563,52		R\$ 563,52		0	R\$	-	
00209	Marisa S Rocha	Mens	5/11/11	7/11/11	2	R\$ 1.177,72		R\$ 1.177,72		0	R\$	-	
00103	Mateus R Dias	Mens	5/11/11	7/11/11	2	R\$ 750,82		R\$ 750,82		0	R\$	-	
00103	Mateus R Dias	Matr	20/11/11	7/11/11	-13	R\$ 288,45		R\$ 288,45		0	R\$	-	
00056	Caio R Cunha	Mens	5/11/11	7/11/11	2	R\$ 719,33		R\$ 719,33		0	R\$	-	
00022	Bianca M Pereira	Mens	5/11/11	7/11/11	2	R\$ 854,14		R\$ 854,14		0	R\$	-	
00015	Isabela A Fernandes	Mens	5/11/11	7/11/11	2	R\$ 1.536,35		R\$ 1.536,35		0	R\$	-	
00014	Isabella S Fernandes	Mens	5/11/11	7/11/11	2	R\$ 641,00		R\$ 641,00		0	R\$	-	
00013	Samuel B Castro	Mens	5/11/11	7/11/11	2	R\$ 873,23		R\$ 873,23		0	R\$	-	
00049	Victor B Pinto	Mens	5/11/11	7/11/11	2	R\$ 641,00		R\$ 641,00		0	R\$	-	
00033	Amanda A Oliveira	Mens	5/11/11	7/11/11	2	R\$ 961,96		R\$ 961,96		0	R\$	-	
00036	Danilo S Rodrigues	Mens	10/11/11	7/11/11	-3	R\$ 651,00		R\$ 651,00		0	R\$	-	
00078	Vitoria B Fernandes	Mens	5/11/11	7/11/11	2	R\$ 563,52		R\$ 563,52		0	R\$	-	
00061	Vitoria L Rocha	Mens	5/11/11	7/11/11	2	R\$ 587,18		R\$ 587,18		0	R\$	-	
00100	Lara A Pinto	Mens	5/11/11	7/11/11	2	R\$ 582,08		R\$ 582,08		0	R\$	-	
00096	Marisa R Castro	Mens	5/11/11	7/11/11	2	R\$ 563,52		R\$ 563,52		0	R\$	-	
00093	Felipe C Oliveira	Mens	5/11/11	7/11/11	2	R\$ 858,65		R\$ 858,65		0	R\$	-	
00093	Felipe C Oliveira	Matr	20/11/11	7/11/11	-13	R\$ 390,41		R\$ 390,41		0	R\$	-	
00076	Vinicius A Rodrigues	Mens	5/11/11	7/11/11	2	R\$ 941,52		R\$ 941,52		0	R\$	-	
00166	Eduardo Marques Machado	Mens	5/11/11	7/11/11	2	R\$ 563,52		R\$ 563,52		0	R\$	-	
00163	Juliana Maria Castro	Mens	5/11/11	7/11/11	2	R\$ 528,95		R\$ 528,95		0	R\$	-	
00176	Camila R Oliveira	Mens	5/11/11	7/11/11	2	R\$ 528,95		R\$ 528,95		0	R\$	-	
00235	Evelyn S Cavalcanti	Mens	10/11/11	7/11/11	-3	R\$ 528,95		R\$ 528,95		0	R\$	-	
00235	Evelyn S Cavalcanti	Matr	20/11/11	7/11/11	-13	R\$ 264,48		R\$ 264,48		0	R\$	-	

SisAlu - Sistema de Gestão Escolar - 13/11/2013 - 11:27

1 de 1

Lista as cobranças existentes dentro do arquivo de retorno bancário selecionado, exibindo a que alunos pertencem as cobranças, a que boletos se referem, bem como as datas de pagamento e vencimento, quantidade de dias de atraso ou antecipação do pagamento, e possíveis erros no pagamento (valor pago a mais ou a menos)

Uso prático

- Conferir possíveis erros de pagamento (valor superior ou inferior ao cobrado);
- Conferir se os pagamentos processados pelo banco vieram no retorno, através de confirmação dos valores no extrato;
- Conferir a entrada dos títulos no banco;

Arquivo remessa de lote de NFSe



Colégio SisAlu Unidade III LTDA

Alunos incluídos na remessa de NFE rnf_17_0.txt de 29/11/2012 as 07:48:04

					46 notas	R\$	31.061,86
RM	Aluno	Mês	Cob	RPS	NFE	Valor	
00094	Vinicius S Barbosa Cavalcanti	Nov	Mens	361	4215	R\$	723,71
00109	Isabela R Gomes Gomes	Nov	Mens	362	4216	R\$	550,27
00121	Paulo O Alves Cunha	Nov	Mens	363	4217	R\$	941,33
00226	Murilo R Pinto Ribeiro	Nov	Mens	364	4218	R\$	1.010,73
00204	Evelyn D Oliveira Dias	Nov	Mens	371	4225	R\$	687,52
00221	Leonor C Araujo Cavalcanti	Nov	Mens	372	4226	R\$	723,71
00222	Daniel M Pinto Fernandes	Nov	Mens	373	4227	R\$	723,71
00259	Diogo B Cavalcanti Pinto	Nov	Mens	375	4229	R\$	611,41
00060	Nicole D Pinto Fernandes	Nov	Mens	376	4230	R\$	687,52
00102	Estevan C Barbosa Pinto	Nov	Mens	377	4231	R\$	580,84
00232	Larissa O Lima Alves	Nov	Mens	379	4233	R\$	723,71
00093	Felipe C Oliveira Santos	Nov	Mens	382	4236	R\$	680,29
00069	Carlos C Cavalcanti Almeida	Nov	Mens	383	4237	R\$	611,41
00262	Gabriela G Azevedo Alves	Nov	Mens	384	4238	R\$	559,18
00115	Otávio Conrado Sandoval	Nov	Mens	385	4239	R\$	723,71
00123	Kaian Mangora Lucivedes	Nov	Mens	386	4240	R\$	723,71
00110	Antonio Moreira Sales	Nov	Mens	387	4241	R\$	611,41
00077	Mariana F Gomes Rodrigues	Nov	Mens	388	4242	R\$	723,71
00078	Vitoria B Fernandes Martins	Nov	Mens	389	4243	R\$	611,41
00090	Enzo B Carvalho Melo	Nov	Mens	391	4245	R\$	611,41
00218	Leila R Martins Fernandes	Nov	Mens	392	4246	R\$	611,41
00086	Ágatha M Gonçalves Souza	Nov	Mens	393	4247	R\$	723,71
00106	Martim R Souza Rocha	Nov	Mens	394	4248	R\$	611,41
00230	Brenda C Barros Correia	Nov	Mens	395	4249	R\$	611,41
00231	Douglas O Martins Lima	Nov	Mens	396	4250	R\$	580,84
00166	Eduardo Marques Machado	Nov	Mens	398	4252	R\$	611,41
00084	Rafael F Correia Ribeiro	Nov	Mens	399	4253	R\$	611,41
00160	Leonor L Barbosa Correia	Nov	Mens	400	4254	R\$	611,41
00112	Luciana Andrade Siqueira	Nov	Mens	401	4255	R\$	723,71
00088	Martim G Barbosa Costa	Nov	Mens	403	4257	R\$	611,41
00076	Vinicius A Rodrigues Rocha	Nov	Mens	405	4259	R\$	860,92
00117	Marta Fonseca Albuquerque	Nov	Mens	409	4263	R\$	611,41
00066	Gabriela S Correia Souza	Nov	Mens	416	4270	R\$	894,26
00073	Vitória G Ribeiro Oliveira	Nov	Mens	417	4271	R\$	611,41
00108	Eduardo R Gonçalves Pereira	Nov	Mens	418	4272	R\$	611,41
00179	Anderson Bustamante Diegas Lima	Nov	Mens	419	4273	R\$	611,41
00072	Thais C Oliveira Alves	Nov	Mens	420	4274	R\$	611,41
00224	Vinicius S Almeida Gomes	Nov	Mens	421	4275	R\$	611,41
00237	Vitor C Carvalho Sousa	Nov	Mens	422	4276	R\$	580,84
00240	Kauan C Souza Rocha	Nov	Mens	423	4277	R\$	941,33
00248	Luan C Pinto Araujo	Nov	Mens	425	4279	R\$	723,71
00250	Erick C Almeida Souza	Nov	Mens	426	4280	R\$	611,41
00251	Kauã L Dias Lima	Nov	Mens	427	4281	R\$	611,41
00252	Maria M Cavalcanti Gonçalves	Nov	Mens	428	4282	R\$	611,41
00254	Ana A Fernandes Costa	Nov	Mens	429	4283	R\$	817,87
00268	Julietta P Pereira Dias	Nov	Mens	432	4286	R\$	611,41

SisAlu - Sistema de Gestão Escolar - 13/11/2013 - 13:49


1 de 1

Lista as cobranças existentes dentro do lote de remessa de NFSe selecionado, detalhando os alunos nela incluídos, o número da RPS e o valor da nota a ser emitida. Caso o retorno da remessa já tiver sido processado, irá exibir também o número da própria NFSe recebido da prefeitura.

Uso prático

- Conferir se todas as cobranças que devem ter nota estão na remessa;
- Conferir o valor das notas a serem emitidas;
- Verificar se todas as notas da remessa foram processadas ou não;

Arquivo retorno de lote de NFSe

		Colégio SisAlu Unidade III LTDA				NFs do retorno NFSe_RPS_26919915_20121101_20121129.txt de 29/11/2012 as 07:49:14		
RM	Aluno	Mês	Cob	RTS	NFE	46 Notas Autenticação	R\$ Valor	31.061,86
00086	Ágatha M Gonçalves	Nov	Mens	393	4247	EGLDP9CL	R\$ 723,71	
00254	Ana A Fernandes	Nov	Mens	429	4283	TSWLSB62	R\$ 817,87	
00179	Anderson B Lima	Nov	Mens	419	4273	Q9NNW6SI	R\$ 611,41	
00110	Antonio Moreira Sales	Nov	Mens	387	4241	NWEKC1CC	R\$ 611,41	
00230	Brenda C Barros	Nov	Mens	395	4249	PX1IKEUR	R\$ 611,41	
00069	Carlos C Cavalcanti	Nov	Mens	383	4237	RQENEULB	R\$ 611,41	
00222	Daniel M Pinto	Nov	Mens	373	4227	HN5B7ABA	R\$ 723,71	
00259	Diogo B Cavalcanti	Nov	Mens	375	4229	FRY2J3B4	R\$ 611,41	
00231	Douglas O Martins	Nov	Mens	396	4250	BJYDUIED	R\$ 580,84	
00166	Eduardo Marques Machado	Nov	Mens	398	4252	SD7NUVGH	R\$ 611,41	
00108	Eduardo R Gonçalves	Nov	Mens	418	4272	71DVGFIG	R\$ 611,41	
00090	Enzo B Carvalho	Nov	Mens	391	4245	M9YSVBNV	R\$ 611,41	
00250	Erick C Almeida	Nov	Mens	426	4280	K8XNHNUH	R\$ 611,41	
00102	Estevan C Barbosa	Nov	Mens	377	4231	968INKZE	R\$ 580,84	
00204	Evelyn D Oliveira	Nov	Mens	371	4225	PKKQ7YF9	R\$ 687,52	
00093	Felipe C Oliveira	Nov	Mens	382	4236	JXCFVMBQ	R\$ 680,29	
00262	Gabriela G Azevedo	Nov	Mens	384	4238	6CS6GFDK	R\$ 559,18	
00066	Gabriela S Correia	Nov	Mens	416	4270	ZJ83A9BQ	R\$ 894,26	
00109	Isabela R Gomes	Nov	Mens	362	4216	GSYRBP1I	R\$ 550,27	
00268	Julietta P Pereira	Nov	Mens	432	4286	UWMGAYKZ	R\$ 611,41	
00123	Kaia Mangora Lucívedes	Nov	Mens	386	4240	XDB53CXR	R\$ 723,71	
00251	Kauã L Dias	Nov	Mens	427	4281	4PM2X5H3	R\$ 611,41	
00240	Kauan C Souza	Nov	Mens	423	4277	W2JBXFRE	R\$ 941,33	
00232	Larissa O Lima	Nov	Mens	379	4233	WMPAC3H	R\$ 723,71	
00218	Leila R Martins	Nov	Mens	392	4246	QTVF3JM3	R\$ 611,41	
00221	Leonor C Araujo	Nov	Mens	372	4226	EEF5JYCE	R\$ 723,71	
00160	Leonor L Barbosa	Nov	Mens	400	4254	WBJADB8	R\$ 611,41	
00248	Luan C Pinto	Nov	Mens	425	4279	P47KGUXM	R\$ 723,71	
00112	Luciana Andrade Siqueira	Nov	Mens	401	4255	1LI7AF25	R\$ 723,71	
00252	Maria M Cavalcanti	Nov	Mens	428	4282	6MJBQVL	R\$ 611,41	
00077	Mariana F Gomes	Nov	Mens	388	4242	TXFLJPE8	R\$ 723,71	
00117	Marta Fonseca Albuquerque	Nov	Mens	409	4263	IJTZPJNS	R\$ 611,41	
00088	Martim G Barbosa	Nov	Mens	403	4257	MUPPYZFL	R\$ 611,41	
00106	Martim R Souza	Nov	Mens	394	4248	DVC3NPYK	R\$ 611,41	
00226	Murilo R Pinto	Nov	Mens	364	4218	RMQW13FH	R\$ 1.010,73	
00060	Nicole D Pinto	Nov	Mens	376	4230	GCYMEGBT	R\$ 687,52	
00115	Otávio Conrado Sandoval	Nov	Mens	385	4239	KPG3BQY6	R\$ 723,71	
00121	Paulo O Alves	Nov	Mens	363	4217	2LGMNQGM	R\$ 941,33	
00084	Rafael F Correia	Nov	Mens	399	4253	5LV4BANR	R\$ 611,41	
00072	Thais C Oliveira	Nov	Mens	420	4274	IRYFD2SP	R\$ 611,41	
00076	Vinicius A Rodrigues	Nov	Mens	405	4259	DVBHXA6	R\$ 860,92	
00224	Vinicius S Almeida	Nov	Mens	421	4275	MEDTL5DB	R\$ 611,41	
00094	Vinicius S Barbosa	Nov	Mens	361	4215	U6GJE8QM	R\$ 723,71	
00237	Vitor C Carvalho	Nov	Mens	422	4276	RWBASC6D	R\$ 580,84	
00078	Vitoria B Fernandes	Nov	Mens	389	4243	FUX9KEBG	R\$ 611,41	
00073	Vitória G Ribeiro	Nov	Mens	417	4271	YYBY966F	R\$ 611,41	

SisAlu - Sistema de Gestão Escolar - 13/11/2013 - 14:50


1 de 1

Lista as notas fiscais existentes dentro do lote de retorno de NFSe selecionado, detalhando os alunos nela incluídos, a que meses e boletos se referem, o número da NFSe, a autenticação da prefeitura e o valor da nota que foi gerada.

Uso prático

- Documentar o processo de emissão de notas para possíveis auditorias e/ou controle contábil;
- Ter acesso fácil ao número da nota caso solicitado pelo cliente;
- Conferir o valor total gerado de NFSe;

Extrato do aluno



SisAlu
Sistema de Gestão Escolar

Colégio SisAlu Unidade III LTDA
Rua Caramuru, 417 - Praça da Árvore - São Paulo - SP
Tel: (11) 2841-6868

Data Emissão: 13/11/2013

Extrato referente as cobranças emitidas independente da data de vencimento									
RM	Aluno	Ano	Classe						
00811	José S Dias Souza								
Responsável financeiro									
Mariana R Melo Costa - CPF/CNPJ :227.517.274-25									
R. Fernando Monteiro Furtado, 504 - Jardim Itapeva - cep : 04674-200 - Londrina - PR									

Ano	Mês	Cob	Dt. Venc.	Valor	Sit.	Dt. Pagto.	Desconto	Acrescimos	V. Pago
2012	Jan	Mens	10/01/12	R\$ 369,14	Pg	05/01/12	R\$ 10,00	R\$ 0,00	R\$ 359,14
2012	Jan	BALLET	10/01/12	R\$ 97,20	Pg	05/01/12	R\$ 0,00	R\$ 0,00	R\$ 97,20
2012	Jan	CK	10/01/12	R\$ 63,00	Pg	05/01/12	R\$ 0,00	R\$ 0,00	R\$ 63,00
2012	Jan	MAT	10/01/12	R\$ 94,00	Pg	05/01/12	R\$ 0,00	R\$ 0,00	R\$ 94,00
2012	Jan	UNI	10/01/12	R\$ 1.526,22	Pg	05/01/12	R\$ 0,00	R\$ 0,00	R\$ 1.526,22
2012	Fev	Mens	10/02/12	R\$ 369,14	Pg	09/02/12	R\$ 10,00	R\$ 0,00	R\$ 359,14
2012	Fev	MAT	10/02/12	R\$ 94,00	Pg	09/02/12	R\$ 0,00	R\$ 0,00	R\$ 94,00
2012	Mar	Mens	10/03/12	R\$ 369,14	Pg	01/03/12	R\$ 0,00	R\$ 0,00	R\$ 369,14
2012	Mar	MAT	10/03/12	R\$ 94,00	Pg	01/03/12	R\$ 0,00	R\$ 0,00	R\$ 94,00
2012	Abr	Mens	10/04/12	R\$ 369,14	Parc Atras	13/11/13	R\$ 0,00	R\$ 76,98	R\$ 65,04
2012	Abr	CK	10/04/12	R\$ 63,00	Parc Atras	13/11/13	R\$ 0,00	R\$ 13,14	R\$ 11,10
2012	Mai	Mens	10/05/12	R\$ 369,14	Atras		R\$ 0,00	R\$ 70,22	R\$ 0,00
2012	Mai	DM	10/05/12	R\$ 20,00	Atras		R\$ 0,00	R\$ 3,80	R\$ 0,00
2012	Jun	Mens	10/06/12	R\$ 369,14	Parc Atras	13/11/13	R\$ 0,00	R\$ 70,88	R\$ 357,49
2012	Jun	FJ	10/06/12	R\$ 85,21	Parc Atras	13/11/13	R\$ 0,00	R\$ 16,36	R\$ 82,52
2012	Jul	Mens	10/07/12	R\$ 369,14	Parc Atras	13/11/13	R\$ 0,00	R\$ 66,54	R\$ 47,15
2012	Jul	CK	10/07/12	R\$ 63,00	Parc Atras	13/11/13	R\$ 0,00	R\$ 11,36	R\$ 8,05
2012	Jul	CF	10/07/12	R\$ 150,00	Parc Atras	13/11/13	R\$ 0,00	R\$ 27,04	R\$ 19,16
2012	Ago	Mens	10/08/12	R\$ 369,14	Parc Atras	13/11/13	R\$ 0,00	R\$ 60,66	R\$ 46,89
2012	Ago	DP	10/08/12	R\$ 45,21	Parc Atras	13/11/13	R\$ 0,00	R\$ 7,43	R\$ 5,74
2012	Set	Mens	10/09/12	R\$ 369,14	Atras		R\$ 0,00	R\$ 58,86	R\$ 0,00
2012	Out	Mens	10/10/12	R\$ 369,14	Parc Atras	13/11/13	R\$ 0,00	R\$ 55,10	R\$ 48,57
2012	Out	CK	10/10/12	R\$ 63,00	Parc Atras	13/11/13	R\$ 0,00	R\$ 9,40	R\$ 8,29
2012	Nov	Mens	10/11/12	R\$ 369,14	Canc		R\$ 0,00	R\$ 0,00	R\$ 0,00
2012	Dez	Mens	10/12/12	R\$ 369,14	Pg c/ atraso	13/11/13	R\$ 0,00	R\$ 47,97	R\$ 417,11
2012	Dez	CF	10/12/12	R\$ 185,52	Pg c/ atraso	13/11/13	R\$ 0,00	R\$ 24,11	R\$ 209,63
2012	Dez	FE	10/12/12	R\$ 152,36	Pg c/ atraso	13/11/13	R\$ 0,00	R\$ 19,80	R\$ 172,16
2013	Ago	Mens	10/08/13	R\$ 693,21	Atras		R\$ 0,00	R\$ 35,71	R\$ 0,00
2013	Set	Mens	10/09/13	R\$ 693,21	Atras		R\$ 0,00	R\$ 28,58	R\$ 0,00
2013	Out	Mens	10/10/13	R\$ 693,21	Atras		R\$ 0,00	R\$ 21,68	R\$ 0,00
2013	Nov	Mens	10/11/13	R\$ 693,21	Atras		R\$ 0,00	R\$ 14,55	R\$ 0,00
2013	Dez	Mens	10/12/13	R\$ 693,21	Rec		R\$ 0,00	R\$ 0,00	R\$ 0,00

Pago em dia : R\$ 0,00

Pago com atraso : R\$ 0,00 (juros de R\$ 0,00)

Pago pendente : R\$ 0,00

Pago parcial : R\$ 0,00 (juros de R\$ 0,00)

Total pago : R\$ 0,00

Atrasado : R\$ 0,00

Juros dos atrasados : R\$ 0,00

Parcial em aberto : R\$ 0,00

Juros dos parciais em aberto : R\$ 0,00

Total atrasado + juros : R\$ 0,00

A vencer : R\$ 0,00

Cancelado : R\$ 0,00

Abonado : R\$ 0,00

Renegociado : R\$ 0,00

SisAlu - Sistema de Gestão Escolar - 13/11/2013 - 16:59


1 de 1

Lista as parcelas pertencentes a um ou mais contratos do aluno, podendo ser filtrados por uma faixa de meses ou datas, por boleto, por carteira, por tipo de data do boleto, pelo ano de matrícula e também pela situação de pagamento, detalhando a sua situação, data de pagamento e também calculando os juros incidentes sobre o valor da parcela.

Uso prático

- Documentar situações de inadimplência em uma determinada data;
- Conferir se não houve lançamento de cobrança indevida para um aluno;
- Analisar situação do contrato para possível acordo de parcelas em atraso;
- Verificar se o aluno tem alguma inadimplência antiga;
- Conceder ao cliente um documento que apresenta de forma transparente sua situação financeira;

Alunos sem cobranças

		Colégio SisAlu Unidade III LTDA
		Alunos sem cobrança em Dezembro de 2013 no boleto Extra2
		Total: 56
RM	Aluno	Turma
01295	Laura Pinto	2ª SÉRIE
01299	Marcos R Lima Pereira	2ª SÉRIE
00998	Enzo A Santos	2ª SÉRIE
01283	Melissa C Goncalves	2ª SÉRIE
01001	Martim R Barros	2ª SÉRIE
00996	Diego P Souza	2ª SÉRIE
01002	Simone B Gois	2ª SÉRIE
01006	Marcos S Pereira	2ª SÉRIE
00452	Hugo C Pinheiro	2ª SÉRIE
01003	Arthur C Rodrigues	2ª SÉRIE
00163	Juliana Maria Castro	2ª SÉRIE
01007	Luiz A Castro	2ª SÉRIE
00165	Eduarda M Alves	2ª SÉRIE
00164	Rafaella Beatriz da Fonseca Sobrinho	2ª SÉRIE
00155	Glauber P Motta	2ª SÉRIE
01005	Enzo M Silva	2ª SÉRIE
00166	Eduardo Marques Machado	2ª SÉRIE
00847	Brenda C Souza	2ª SÉRIE
01004	Vinicius O Souza	2ª SÉRIE
01000	Marina G Cunha	2ª SÉRIE
01300	Vinicius Costa	2ª SÉRIE
00999	Kauê C Rocha	2ª SÉRIE
00988	Mateus S Martins	3ª SÉRIE
00987	André P Rocha	3ª SÉRIE
00989	Guilherme B Lima	3ª SÉRIE
01289	Guilherme F Rodrigues	3ª SÉRIE
00851	Fábio C Barros	3ª SÉRIE
00846	Alex F Azevedo	3ª SÉRIE
00854	Antônio D Ribeiro	3ª SÉRIE
00850	Bruna G Araujo	3ª SÉRIE
00856	Emilly S Rodrigues	3ª SÉRIE
00986	Kauan A Barbosa	3ª SÉRIE
00990	Douglas C Oliveira	3ª SÉRIE
00992	Davi C Barbosa	3ª SÉRIE
00176	Camila R Oliveira	3ª SÉRIE
00235	Evelyn S Cavalcanti	3ª SÉRIE
00239	Giovanna C Araujo	3ª SÉRIE
00240	Kauan C Souza	3ª SÉRIE
00247	Leonardo R Dias	3ª SÉRIE
00993	Clara C Barros	3ª SÉRIE
00985	Rodrigo C Ribeiro	3ª SÉRIE
00994	Carlos S Costa	3ª SÉRIE
01297	Gabriela Fernandes	3ª SÉRIE
00991	Martim G Alves	3ª SÉRIE
00858	Guilherme C Pereira	3ª SÉRIE
01285	Laura S Silva	3ª SÉRIE
00571	Júlia A Azevedo	3ª SÉRIE
00566	Kauan A Alves	3ª SÉRIE
00853	Vitoria C Cavalcanti	3ª SÉRIE
00848	Sophia B Alves	3ª SÉRIE
00857	Manuela B Ribeiro	3ª SÉRIE
00849	Luís A Silva	3ª SÉRIE
00855	Julietta A Dias	3ª SÉRIE
00845	José F Goncalves	3ª SÉRIE
00852	João C Cavalcanti	3ª SÉRIE
00995	Antônio G Dias	3ª SÉRIE


Exibe os alunos com contrato ativo no ano letivo selecionado, porém que não tenham cobrança para emitir em um determinado mês e boleto selecionado.

Uso prático

- Verificar alunos que não possuem um determinado extra;
- Verificar possíveis erros no mês de início do contrato;
- Verificar exclusão de parcelas indevidamente;

Imposto de renda

Comprovante para Imposto de Renda

	Cedente: Colégio SisAlu Unidade I LTDA CNPJ: 02.523.812/0001-47 Estrada do Rio Morto, 97 - Jd Santa Clara São Paulo - SP CEP: 22788-787 Telefone: 9865-3265
---	---

Sacado: Camila M Pereira Rocha
R. Rio Branco, 50
JD C. Grande
Duque de Caxias - RJ
CEP: 04693-130
CPF: 992.155.268-62
Aluno: Luan G Souza Correia

Valor Total Pago R\$ 8.920,38


Mês	Informação	Mensalidade	Matricula
Janeiro / 2012	Valor Pago	R\$ 686,19	
	Data de Pagamento	09/01/12	
Fevereiro / 2012	Valor Pago	R\$ 686,19	
	Data de Pagamento	08/02/12	
Março / 2012	Valor Pago	R\$ 686,19	
	Data de Pagamento	09/03/12	
Abril / 2012	Valor Pago	R\$ 686,19	
	Data de Pagamento	10/04/12	
Maio / 2012	Valor Pago	R\$ 686,19	
	Data de Pagamento	10/05/12	
Junho / 2012	Valor Pago	R\$ 686,19	
	Data de Pagamento	05/06/12	
Julho / 2012	Valor Pago	R\$ 686,19	
	Data de Pagamento	03/07/12	
Agosto / 2012	Valor Pago	R\$ 823,41	
	Data de Pagamento	10/08/12	
Setembro / 2012	Valor Pago	R\$ 823,41	
	Data de Pagamento	04/09/12	
Outubro / 2012	Valor Pago	R\$ 823,41	
	Data de Pagamento	03/10/12	
Novembro / 2012	Valor Pago	R\$ 823,41	
	Data de Pagamento	05/11/12	
Dezembro / 2012	Valor Pago	R\$ 823,41	
	Data de Pagamento	06/12/12	

Trazem os dados do cedente, do sacado e logo abaixo a relação de cobranças pagas dentro do ano letivo selecionado, contendo o ano do contrato, o mês de referência da cobrança, o que está sendo cobrado, data de pagamento e valor pago.

Uso prático

- Conceder ao cliente um documento para a declaração do IR;
- Verificar se um determinado extra está sendo considerado na declaração do IR;

Boletos a emitir



SisAlu
Sistema de Gestão Escolar

Colégio SisAlu Unidade III LTDA

Cobranças a emitir do mês de Dezembro

Boleto Extra3

Carteira: ITAU

Total de Cobranças **30** **Total** **R\$3.768,60** **R\$ 3.768,60** **R\$ 3.768,60**

RM	Aluno	Classe	Venc.	Extras	Total Liq.	No venc.	Bol	Carteira
00820	Arthur S Gonçalves	9º A	10/12/13	R\$ 125,62	R\$ 125,62	R\$ 125,62	Extra3	ITAU
00983	Breno F Pinto	9º A	10/12/13	R\$ 125,62	R\$ 125,62	R\$ 125,62	Extra3	ITAU
00815	Bruna M Barros	9º A	10/12/13	R\$ 125,62	R\$ 125,62	R\$ 125,62	Extra3	ITAU
00189	Cauã A Ribeiro	9º A	10/12/13	R\$ 125,62	R\$ 125,62	R\$ 125,62	Extra3	ITAU
00817	Daniel F Santos	9º A	10/12/13	R\$ 125,62	R\$ 125,62	R\$ 125,62	Extra3	ITAU
00973	Daniel G Ribeiro	9º A	10/12/13	R\$ 125,62	R\$ 125,62	R\$ 125,62	Extra3	ITAU
00982	Davi G Rocha	9º A	10/12/13	R\$ 125,62	R\$ 125,62	R\$ 125,62	Extra3	ITAU
00981	Diego C Barros	9º A	10/12/13	R\$ 125,62	R\$ 125,62	R\$ 125,62	Extra3	ITAU
00081	Emily S Silva	9º A	10/12/13	R\$ 125,62	R\$ 125,62	R\$ 125,62	Extra3	ITAU
00977	Gabrielly G Barbosa	9º A	10/12/13	R\$ 125,62	R\$ 125,62	R\$ 125,62	Extra3	ITAU
00979	Igor M Pereira	9º A	10/12/13	R\$ 125,62	R\$ 125,62	R\$ 125,62	Extra3	ITAU
01275	Isabela F Azevedo	9º A	10/12/13	R\$ 125,62	R\$ 125,62	R\$ 125,62	Extra3	ITAU
00811	José S Dias	9º A	10/12/13	R\$ 125,62	R\$ 125,62	R\$ 125,62	Extra3	ITAU
00439	Kate E Deo	9º A	10/12/13	R\$ 125,62	R\$ 125,62	R\$ 125,62	Extra3	ITAU
00818	Larissa L Cavalcanti	9º A	10/12/13	R\$ 125,62	R\$ 125,62	R\$ 125,62	Extra3	ITAU
01281	Laura C Pereira	9º A	10/12/13	R\$ 125,62	R\$ 125,62	R\$ 125,62	Extra3	ITAU
01282	Leonardo F Almeida	9º A	10/12/13	R\$ 125,62	R\$ 125,62	R\$ 125,62	Extra3	ITAU
00976	Livia D Pinto	9º A	10/12/13	R\$ 125,62	R\$ 125,62	R\$ 125,62	Extra3	ITAU
00978	Luan R Martins	9º A	10/12/13	R\$ 125,62	R\$ 125,62	R\$ 125,62	Extra3	ITAU
00974	Luis M Ribeiro	9º A	10/12/13	R\$ 125,62	R\$ 125,62	R\$ 125,62	Extra3	ITAU
00812	Marina A Santos	9º A	10/12/13	R\$ 125,62	R\$ 125,62	R\$ 125,62	Extra3	ITAU
00096	Marisa R Castro	9º A	10/12/13	R\$ 125,62	R\$ 125,62	R\$ 125,62	Extra3	ITAU
00550	Otávio C Lima	9º A	10/12/13	R\$ 125,62	R\$ 125,62	R\$ 125,62	Extra3	ITAU
00984	Paulo M Ferreira	9º A	10/12/13	R\$ 125,62	R\$ 125,62	R\$ 125,62	Extra3	ITAU
01291	Rafael Cunha	9º A	10/12/13	R\$ 125,62	R\$ 125,62	R\$ 125,62	Extra3	ITAU
00980	Rodrigo O Almeida	9º A	10/12/13	R\$ 125,62	R\$ 125,62	R\$ 125,62	Extra3	ITAU
00067	Sarah A Santos	9º A	10/12/13	R\$ 125,62	R\$ 125,62	R\$ 125,62	Extra3	ITAU
00190	Sofia M Fernandes	9º A	10/12/13	R\$ 125,62	R\$ 125,62	R\$ 125,62	Extra3	ITAU
00814	Thiago D Alves	9º A	10/12/13	R\$ 125,62	R\$ 125,62	R\$ 125,62	Extra3	ITAU
00816	Vinicius D Rocha	9º A	10/12/13	R\$ 125,62	R\$ 125,62	R\$ 125,62	Extra3	ITAU

SisAlu - Sistema de Gestão Escolar - 14/11/2013 - 13:44


1 de 1

Dado um determinado ano letivo e mês, lista as cobranças com situação “a receber” e “rejeitado” para a geração de arquivo de remessa. Dentre os filtros não obrigatórios temos a carteira e o boleto. Caso eles sejam mantidos em branco, serão exibidas as cobranças de todos os boletos e carteiras bancárias.

Uso prático

- Verificar quais boletos falta gerar remessa;
- Verificar se há alguma data de vencimento errada;
- Verificar se há algum boleto que não deve ser emitido;
- Conferir o total de títulos que será enviado ao banco;
- Ter uma previsão do valor cobrado no mês via boleto;

Declaração anual de quitação de débitos



SisAlu
Sistema de Gestão Escolar

Colégio SisAlu Unidade I LTDA
CNPJ: 02.523.812/0001-47
Estrada do Rio Morto, 97 - Jd Santa Clara - São Paulo - SP - Tel: 9865-3265

Declaração de quitação anual de débitos de 2012

Conforme LEI Nº 12.007, DE 29 DE JULHO DE 2009, declaro para os devidos fins que os débitos a seguir foram quitados :

RM	Aluno	Ref. a contratos do ano de														
00287	Douglas R Gomes Ribeiro	2012														
Contrato	Curso	Classe	Ano	Mês	Parc.	Cobrança	Sit.	Dt. Venc.	Dt. Pgto	V. Bruto	Abat.	V. Liq.	Multa	Juros	Desc. Total	V. Pago
504	MINI - A	2012	Jun	Mens	Mens	Pg	05/05/12	22/05/12	R\$ 573,91	R\$ -	R\$ 210,43	R\$ -	R\$ -	R\$ -	R\$ 363,48	R\$ 210,43
504	MINI - A	2012	Jun	Mens	Mens	Pg	05/06/12	08/06/12	R\$ 952,86	R\$ -	R\$ 970,27	R\$ -	R\$ -	R\$ -	R\$ -	R\$ 972,88
504	MINI - A	2012	Jun	MEP	Mens	Pg	05/06/12	08/06/12	R\$ -	R\$ -	R\$ -	R\$ -	R\$ -	R\$ -	R\$ -	R\$ -
504	MINI - A	2012	Jun	RE	Mens	Pg	05/06/12	08/06/12	R\$ -	R\$ -	R\$ -	R\$ -	R\$ -	R\$ -	R\$ -	R\$ -
504	MINI - A	2012	Jun	REFP2	Mens	Pg	05/06/12	08/06/12	R\$ -	R\$ -	R\$ -	R\$ -	R\$ -	R\$ -	R\$ -	R\$ -
504	MINI - A	2012	Jul	Mens	Mens	Pg	05/07/12	05/07/12	R\$ 573,91	R\$ -	R\$ 571,30	R\$ -	R\$ -	R\$ -	R\$ -	R\$ 573,91
504	MINI - A	2012	Ago	Mens	Mens	Pg	05/08/12	06/08/12	R\$ 808,41	R\$ -	R\$ 805,79	R\$ -	R\$ -	R\$ -	R\$ -	R\$ 808,41
504	MINI - A	2012	Ago	DP	Mens	Pg	05/08/12	06/08/12	R\$ -	R\$ -	R\$ -	R\$ -	R\$ -	R\$ -	R\$ -	R\$ -
504	MINI - A	2012	Ago	REFP2	Mens	Pg	05/08/12	06/08/12	R\$ -	R\$ -	R\$ -	R\$ -	R\$ -	R\$ -	R\$ -	R\$ -
504	MINI - A	2012	Set	Mens	Mens	Pg	10/09/12	10/09/12	R\$ 825,75	R\$ -	R\$ 823,13	R\$ -	R\$ -	R\$ -	R\$ -	R\$ 825,75
504	MINI - A	2012	Set	ME	Mens	Pg	10/09/12	10/09/12	R\$ -	R\$ -	R\$ -	R\$ -	R\$ -	R\$ -	R\$ -	R\$ -
504	MINI - A	2012	Set	REFP2	Mens	Pg	10/09/12	10/09/12	R\$ -	R\$ -	R\$ -	R\$ -	R\$ -	R\$ -	R\$ -	R\$ -
504	MINI - A	2012	Out	Mens	Mens	Pg	10/10/12	09/10/12	R\$ 837,75	R\$ -	R\$ 835,13	R\$ -	R\$ -	R\$ -	R\$ -	R\$ 837,75
504	MINI - A	2012	Out	HE	Mens	Pg	10/10/12	09/10/12	R\$ -	R\$ -	R\$ -	R\$ -	R\$ -	R\$ -	R\$ -	R\$ -
504	MINI - A	2012	Out	ME	Mens	Pg	10/10/12	09/10/12	R\$ -	R\$ -	R\$ -	R\$ -	R\$ -	R\$ -	R\$ -	R\$ -
504	MINI - A	2012	Out	REFP2	Mens	Pg	10/10/12	09/10/12	R\$ -	R\$ -	R\$ -	R\$ -	R\$ -	R\$ -	R\$ -	R\$ -
504	MINI - A	2012	Nov	Mens	Mens	Pg	10/11/12	12/11/12	R\$ 783,41	R\$ -	R\$ 780,79	R\$ -	R\$ -	R\$ -	R\$ -	R\$ 783,41
504	MINI - A	2012	Nov	REFP2	Mens	Pg	10/11/12	12/11/12	R\$ -	R\$ -	R\$ -	R\$ -	R\$ -	R\$ -	R\$ -	R\$ -
504	MINI - A	2012	Dez	Mens	Mens	Pg	10/12/12	10/12/12	R\$ 783,41	R\$ -	R\$ 780,79	R\$ -	R\$ -	R\$ -	R\$ -	R\$ 783,41
504	MINI - A	2012	Dez	REFP2	Mens	Pg	10/12/12	10/12/12	R\$ -	R\$ -	R\$ -	R\$ -	R\$ -	R\$ -	R\$ -	R\$ -

Resp. Fin.: Emily C Santos Barbosa
End.: Pça. Alberto Fortes, 1299
Bairro: Jardim Marajoara
Estado: RJ
Telefone: 55417200

CPF: 521.913.787-57
Cidade: Niterói
CEP: 24370-335

V. Total Bruto: R\$ 6.135,41
V. Total a ser Pg.: R\$ 0,00
V. Total de Bóla: R\$ 0,00

V. Total Recebido: R\$ 5.795,95
V. Total Recebido atrasado: R\$ 2.775,13
V. Total de Desc.: R\$ 363,48

V. Total em Aberto: R\$ 0,00
V. Total Aberto em atraso: R\$ 0,00
V. Total Acréscimos: R\$ 0,00

OBS: As informações prestadas nesta declaração substituem os documentos mensais para comprovação de quitação das faturas do ano de 2012.


SisAlu - Sistema de Gestão Escolar - 14/11/2013 - 19:11
1 de 1

Traz os dados do sacado e uma declaração formal da empresa atestando a quitação dos débitos e logo abaixo lista todas as cobranças quitadas pelo cliente em um determinado ano letivo. Ao fim do relatório consta o total pago bem como o total de parcelas.

Uso prático

- Documentar a quitação de um contrato;
- Fornecer ao cliente um documento que ateste sua idoneidade perante a empresa;

Extras com valor e status

		Colégio SisAlu Unidade III LTDA				
Sistema de Gestão Escolar		Alunos com o extra CAPOEIRA entre as datas de vencimento de 1/1/2013 e 31/12/2013				
Quantidade	33	Total	R\$	2.824,50		
RM	Aluno	Série	Data Nasc	Valor	Status	Mês Nbol
01587	Giovanna B Fernandes	1º INFO. (2013)	11/5/1997	R\$ 68,11	Atrasado	Set Mens.
01587	Giovanna B Fernandes	1º INFO. (2013)	11/5/1997	R\$ 68,13	Atrasado	Out Mens.
01587	Giovanna B Fernandes	1º INFO. (2013)	11/5/1997	R\$ 68,13	Atrasado	Nov Mens.
01587	Giovanna B Fernandes	1º INFO. (2013)	11/5/1997	R\$ 68,13	A Receber	Dez Mens.
00260	Igor R Carvalho	INF (2013)	13/7/2009	R\$ 88,00	Pago	Mar Mens.
00260	Igor R Carvalho	INF (2013)	13/7/2009	R\$ 88,00	Pago	Abr Mens.
00260	Igor R Carvalho	INF (2013)	13/7/2009	R\$ 88,00	Pago	Mai Mens.
00260	Igor R Carvalho	INF (2013)	13/7/2009	R\$ 88,00	Pago	Jun Mens.
00260	Igor R Carvalho	INF (2013)	13/7/2009	R\$ 88,00	Atrasado	Jul Mens.
00103	Mateus R Dias	2º A (2013)	2/11/2005	R\$ 88,00	Pago	Abr Mens.
00103	Mateus R Dias	2º A (2013)	2/11/2005	R\$ 88,00	Pago	Mai Mens.
00103	Mateus R Dias	2º A (2013)	2/11/2005	R\$ 88,00	Pago	Jun Mens.
00103	Mateus R Dias	2º A (2013)	2/11/2005	R\$ 88,00	Atrasado	Jul Mens.
00103	Mateus R Dias	2º A (2013)	2/11/2005	R\$ 88,00	Atrasado	Ago Mens.
00103	Mateus R Dias	2º A (2013)	2/11/2005	R\$ 88,00	Atrasado	Set Mens.
00103	Mateus R Dias	2º A (2013)	2/11/2005	R\$ 88,00	Atrasado	Out Mens.
00103	Mateus R Dias	2º A (2013)	2/11/2005	R\$ 88,00	Atrasado	Nov Mens.
00103	Mateus R Dias	2º A (2013)	2/11/2005	R\$ 88,00	A Receber	Dez Mens.
00059	Nicolash M Cavalcanti	2º A (2013)	19/4/2005	R\$ 88,00	Pago	Mar Mens.
00059	Nicolash M Cavalcanti	2º A (2013)	19/4/2005	R\$ 88,00	Pago	Abr Mens.
00059	Nicolash M Cavalcanti	2º A (2013)	19/4/2005	R\$ 88,00	Pago	Mai Mens.
00059	Nicolash M Cavalcanti	2º A (2013)	19/4/2005	R\$ 88,00	Pago	Jun Mens.
00059	Nicolash M Cavalcanti	2º A (2013)	19/4/2005	R\$ 88,00	Atrasado	Jul Mens.
00059	Nicolash M Cavalcanti	2º A (2013)	19/4/2005	R\$ 88,00	Atrasado	Ago Mens.
00059	Nicolash M Cavalcanti	2º A (2013)	19/4/2005	R\$ 88,00	Atrasado	Set Mens.
00059	Nicolash M Cavalcanti	2º A (2013)	19/4/2005	R\$ 88,00	Atrasado	Out Mens.
00059	Nicolash M Cavalcanti	2º A (2013)	19/4/2005	R\$ 88,00	Atrasado	Nov Mens.
00059	Nicolash M Cavalcanti	2º A (2013)	19/4/2005	R\$ 88,00	A Receber	Dez Mens.
00260	Igor R Carvalho	INF (2013)	13/7/2009	R\$ 88,00	Atrasado	Ago Mens.
00260	Igor R Carvalho	INF (2013)	13/7/2009	R\$ 88,00	Cancelado	Set Mens.
00260	Igor R Carvalho	INF (2013)	13/7/2009	R\$ 88,00	Cancelado	Out Mens.
00260	Igor R Carvalho	INF (2013)	13/7/2009	R\$ 88,00	Cancelado	Nov Mens.
00260	Igor R Carvalho	INF (2013)	13/7/2009	R\$ 88,00	Cancelado	Dez Mens.

Lista os alunos que possuem um extra específico, o valor cobrado pelo extra, sua data de nascimento e a sua situação atual de pagamento em uma faixa de datas ou meses, podendo ser filtrado também por tipo de data e por situação de pagamento.

Uso prático

- Em caso de atividade extracurricular, conferir se o aluno tem idade mínima requerida para a prática da atividade;
- Conferir quem quitou o extra para repassar a terceiros;
- Em caso de atividade extracurricular, calcular quantidade de vagas disponíveis;
- Verificar se o extra foi lançado de forma indevida;
- Em caso do extra ser um produto, calcular quanto precisa ser produzido/adquirido por mês, evitando prejuízo com aquisição/produção excedente;
- Ter a receita prevista desse extra;

Extras sem valor



Colégio SisAlu Unidade III LTDA

Alunos com CAPOEIRA entre 1/1/2013 e 31/12/2013

Contagem : Manhã - 28 Tarde - 0 Total - 28

Nr.	RM	Aluno	Turma	Turno
1	01587	Giovanna B Fernandes	1º INFO. INFORMAÇÃO E COMUNICAÇÃO (2013)	Manhã
2	01587	Giovanna B Fernandes	1º INFO. INFORMAÇÃO E COMUNICAÇÃO (2013)	Manhã
3	01587	Giovanna B Fernandes	1º INFO. INFORMAÇÃO E COMUNICAÇÃO (2013)	Manhã
4	01587	Giovanna B Fernandes	1º INFO. INFORMAÇÃO E COMUNICAÇÃO (2013)	Manhã
5	00260	Igor R Carvalho	INFANTIL (2013)	Manhã
6	00260	Igor R Carvalho	INFANTIL (2013)	Manhã
7	00260	Igor R Carvalho	INFANTIL (2013)	Manhã
8	00260	Igor R Carvalho	INFANTIL (2013)	Manhã
9	00260	Igor R Carvalho	INFANTIL (2013)	Manhã
10	00103	Mateus R Dias	2º ANO (2013)	Manhã
11	00103	Mateus R Dias	2º ANO (2013)	Manhã
12	00103	Mateus R Dias	2º ANO (2013)	Manhã
13	00103	Mateus R Dias	2º ANO (2013)	Manhã
14	00103	Mateus R Dias	2º ANO (2013)	Manhã
15	00103	Mateus R Dias	2º ANO (2013)	Manhã
16	00103	Mateus R Dias	2º ANO (2013)	Manhã
17	00103	Mateus R Dias	2º ANO (2013)	Manhã
18	00103	Mateus R Dias	2º ANO (2013)	Manhã
19	00059	Nicolash M Cavalcanti	2º ANO (2013)	Manhã
20	00059	Nicolash M Cavalcanti	2º ANO (2013)	Manhã
21	00059	Nicolash M Cavalcanti	2º ANO (2013)	Manhã
22	00059	Nicolash M Cavalcanti	2º ANO (2013)	Manhã
23	00059	Nicolash M Cavalcanti	2º ANO (2013)	Manhã
24	00059	Nicolash M Cavalcanti	2º ANO (2013)	Manhã
25	00059	Nicolash M Cavalcanti	2º ANO (2013)	Manhã
26	00059	Nicolash M Cavalcanti	2º ANO (2013)	Manhã
27	00059	Nicolash M Cavalcanti	2º ANO (2013)	Manhã
28	00059	Nicolash M Cavalcanti	2º ANO (2013)	Manhã

SisAlu - Sistema de Gestão Escolar - 14/11/2013 - 16:32


1 de 1

Lista os alunos que possuem um extra específico em uma faixa de datas ou meses, podendo ser filtrado também por tipo de data (pagamento, vencimento ou crédito), por boleto ou por situação de pagamento.

Uso prático

- Em caso de atividade extracurricular, prover a lista de participantes mensal da atividade;
- Permitir a equipe acadêmica conferir os alunos que possuem o extra sem os detalhes do valor e da situação de pagamento;
- Permitir a equipe acadêmica verificar os recursos necessários para a atividade pela quantidade de alunos participante;
- Verificar os turnos que tem maior demanda pelo extra;

Receitas previstas



SisAlu
Sistema de Gestão Escolar

Colégio SisAlu Unidade I LTDA

Estrada do Rio Morto, 97
secretaria@sisalui.com.br

Receitas previstas por mês / parcela

Faixa de Vencimento: 01/01/2013 a 01/03/2013

Pagtos/Acordos até: 20/02/2013

Janeiro / 2013	Valor Bruto	Abatimento	Desconto	V. Líquido	T. Recebido*	Acordo	A Realizar*
Mensalidade	228.782,69	8.648,75	19.895,95	200.237,99	26.151,66	0,00	174.086,33
AVENTAL ARTES -	18,00	5,00	0,00	13,00	0,00	0,00	13,00
INGLÊS	263,02	0,00	0,00	0,00	0,00	0,00	0,00
MATRICULA	518,00	0,00	0,00	518,00	518,00	0,00	0,00
REFEIÇÃO P 2	628,50	0,00	0,00	209,50	0,00	0,00	209,50
Janeiro / 2013	230.210,21	8.653,75	19.895,95	200.978,49	26.669,66	0,00	174.308,83
Fevereiro / 2013	Valor Bruto	Abatimento	Desconto	V. Líquido	T. Recebido*	Acordo	A Realizar*
Mensalidade	235.385,64	8.892,68	19.895,95	206.597,01	27.714,44	0,00	178.882,57
AVENTAL ARTES -	18,00	0,00	0,00	18,00	0,00	0,00	18,00
BALLET	97,20	0,00	0,00	97,20	97,20	0,00	0,00
HORA EXTRA	613,00	0,00	0,00	613,00	613,00	0,00	0,00
INGLÊS	263,02	0,00	0,00	0,00	0,00	0,00	null
MENSAL JAN/2013	130,19	0,00	0,00	130,19	89,46	0,00	40,73
REFEIÇÃO EXTRA	300,00	0,00	0,00	300,00	300,00	0,00	0,00
REFEIÇÃO P 1A	183,00	0,00	0,00	183,00	183,00	0,00	0,00
REFEIÇÃO P 1L	165,00	0,00	0,00	165,00	165,00	0,00	0,00
REFEIÇÃO P 2	1.885,50	0,00	0,00	1.885,50	1.885,50	0,00	0,00
REFEIÇÃO P 3	517,00	0,00	0,00	517,00	517,00	0,00	0,00
REFEIÇÃO P 4	627,00	0,00	0,00	627,00	627,00	0,00	0,00
REFEIÇÃO P DIF	51,00	0,00	0,00	51,00	51,00	0,00	0,00
UNIFORME	100,95	0,00	0,00	100,95	100,95	0,00	0,00
VARIAÇÃO	157,10	0,00	0,00	157,10	157,10	0,00	0,00
VARIAÇÃO MENS	114,00	0,00	0,00	114,00	114,00	0,00	0,00
Fevereiro / 2013	240.607,60	8.892,68	19.895,95	211.555,95	32.614,65	0,00	178.941,30

Total Geral:

Valor Bruto	Abatimento	Desconto	Valor Líquido	Total Recebido*	Acordo	A Realizar*
470.817,81	17.546,43	39.791,90	412.534,44	59.284,31	0,00	353.250,13

* O total recebido não é necessariamente o valor total pago

* O Total Recebido e A Realizar são valores líquidos sem acréscimos

SisAlu - Sistema de Gestão Escolar - 22/11/2013 11:34

Página 1 de 1


Dada uma faixa de datas de vencimento e a data extra (utilizada pra informar pagamentos e acordos até a data), mostra as receitas previstas agrupando por mês de vencimento e tipo de parcela. Os valores trazidos no relatório são os seguintes:

- Desconto: Refere-se ao total de desconto para pagamento em dia.
- Valor líquido: Corresponde ao valor da parcela, subtraído o desconto total e o abatimento concedido, é o valor recebido “ideal” para pagamento em dia.
- Total recebido: Corresponde ao valor líquido “ideal” já pago até a data extra informada;
- Acordo: Valor líquido renegociado até a data extra informada;
- A realizar: É o valor ideal a receber, calculado como sendo o valor líquido menos o total recebido menos o acordo;

Uso prático

- Ao utilizar datas de vencimento futuras: Conferir o total já recebido adiantado e qual é o total previsto pra se receber referente ao vencimento informado;
- Ao utilizar datas passadas: Conferir o total ainda em atraso do total previsto para o período e quanto já foi recebido;

Cobranças


		Colégio SisAlu Unidade III LTDA Cobranças entre as datas de vencimento de 1/11/2013 e 30/11/2013 e referente a todos os pagamentos									
Ano letivo de 2013 Unidade: Unidade I											
Classe: MINI GRUPO											
RM	Aluno	Venc.	Mensalidade	Extras	Total Desc	V. Líquido	Sit	Bol	Dt. Pgto	V. Pago	F. Pg
00225	Agatha S Gonçalves	25/11/2013	R\$ 636,00	R\$ 24,00	R\$ 95,40	R\$ 564,60	Pg	Mens	07/10/2013	R\$ 373,80	Maestro
00225	Agatha S Gonçalves	10/11/2013	R\$ -	R\$ 97,20	R\$ -	R\$ 97,20	Pg	Unif	05/11/2013	R\$ 97,20	Vsa
00225	Agatha S Gonçalves	10/11/2013	R\$ -	R\$ 63,00	R\$ -	R\$ 63,00	Pg	Extra2	05/11/2013	R\$ 63,00	Din
01503	Beatriz B Alves	25/11/2013	R\$ 689,00	R\$ -	R\$ 172,00	R\$ 517,00	Rec	Mens			
00230	Brenda C Barros	25/11/2013	R\$ 689,00	R\$ -	R\$ 275,60	R\$ 413,40	Rec	Mens			
00230	Brenda C Barros	10/11/2013	R\$ -	R\$ 63,00	R\$ -	R\$ 63,00	Pg	Extra2	05/11/2013	R\$ 63,00	Dep
00360	Bruna M Pereira	05/11/2013	R\$ 731,00	R\$ 209,50	R\$ -	R\$ 940,50	Rec	Mens			
00360	Bruna M Pereira	10/11/2013	R\$ -	R\$ 97,20	R\$ -	R\$ 97,20	Pg	Unif	05/11/2013	R\$ 97,20	Din
00360	Bruna M Pereira	10/11/2013	R\$ -	R\$ 63,00	R\$ -	R\$ 63,00	Canc	Extra2		R\$ -	
00497	Carla S Ferreira	25/11/2013	R\$ 636,00	R\$ -	R\$ 254,40	R\$ 381,60	Rec	Mens			
00503	Daniel F Azevedo	25/11/2013	R\$ 689,00	R\$ -	R\$ 206,70	R\$ 482,30	Rec	Mens			
00503	Daniel F Azevedo	10/11/2013	R\$ -	R\$ 63,00	R\$ -	R\$ 63,00	Pend	Extra2	05/11/2013	R\$ 63,00	Che
00519	Danilo S Oliveira	25/11/2013	R\$ 742,70	R\$ -	R\$ 185,70	R\$ 557,00	Rec	Mens			
00519	Danilo S Oliveira	10/11/2013	R\$ -	R\$ 63,00	R\$ -	R\$ 63,00	Pg	Extra2	05/11/2013	R\$ 63,00	Maestro
00518	Douglas A Gonçalves	25/11/2013	R\$ 742,70	R\$ -	R\$ 222,70	R\$ 520,00	Rec	Mens			
00427	Eliza J Frosioni	25/11/2013	R\$ 636,00	R\$ -	R\$ 159,00	R\$ 477,00	Rec	Mens			
01504	Emily S Almeida	25/11/2013	R\$ 636,00	R\$ -	R\$ 286,20	R\$ 349,80	Pg	Mens	05/11/2013	R\$ 349,80	Che
01504	Emily S Almeida	10/11/2013	R\$ -	R\$ 63,00	R\$ -	R\$ 63,00	Abon	Extra2		R\$ -	
01506	Erick A Oliveira	25/11/2013	R\$ 742,70	R\$ -	R\$ 371,35	R\$ 371,35	Rec	Mens			
01506	Erick L Cardoso	25/11/2013	R\$ 636,00	R\$ -	R\$ 159,00	R\$ 477,00	Rec	Mens			
01506	Erick L Cardoso	10/11/2013	R\$ -	R\$ 97,20	R\$ -	R\$ 97,20	Pg	Unif	05/11/2013	R\$ 97,20	Che
01505	Isabella C Costa	25/11/2013	R\$ 636,00	R\$ -	R\$ 318,00	R\$ 318,00	Rec	Mens			
01505	Isabella C Costa	10/11/2013	R\$ -	R\$ 97,20	R\$ -	R\$ 97,20	Rec	Unif			
01505	Isabella C Costa	10/11/2013	R\$ -	R\$ 63,00	R\$ -	R\$ 63,00	Rec	Extra2			
00228	José F Cardoso	25/11/2013	R\$ 636,00	R\$ -	R\$ 222,60	R\$ 413,40	Pend	Mens	05/11/2013	R\$ 413,40	Che
00228	José F Cardoso	10/11/2013	R\$ -	R\$ 97,20	R\$ -	R\$ 97,20	Rec	Unif			
00228	José F Cardoso	10/11/2013	R\$ -	R\$ 63,00	R\$ -	R\$ 63,00	Rec	Extra2			
01507	Luis A Ribeiro	25/11/2013	R\$ 689,00	R\$ -	R\$ 172,00	R\$ 517,00	Rej	Mens		R\$ -	
01507	Luis A Ribeiro	10/11/2013	R\$ -	R\$ 97,20	R\$ -	R\$ 97,20	Rec	Unif			
01507	Luis A Ribeiro	10/11/2013	R\$ -	R\$ 63,00	R\$ -	R\$ 63,00	Rec	Extra2			
01509	Olavio S Castro	25/11/2013	R\$ 742,70	R\$ -	R\$ 371,35	R\$ 371,35	Pg	Mens	01/10/2013	R\$ 371,35	NP
00328	Ryan C Oliveira	05/11/2013	R\$ 1.036,00	R\$ 209,50	R\$ -	R\$ 1.245,50	Em cob	Mens		R\$ -	
00328	Ryan C Oliveira	10/11/2013	R\$ -	R\$ 63,00	R\$ -	R\$ 63,00	Canc	Extra2		R\$ -	
00504	Thiago G Cavalcanti	25/11/2013	R\$ 636,00	R\$ -	R\$ 190,80	R\$ 445,20	Pg	Mens	05/11/2013	R\$ 445,20	Bol
		Total	35	R\$ 12.581,80	R\$ 1.917,87	R\$ 3.662,80	R\$ 10.836,87			R\$ 2.497,15	

Lista em detalhes as cobranças existentes para cada aluno conforme os filtros e/ou períodos informados, trazendo os detalhes por aluno e o valor total da consulta. É um relatório flexível, pois permite vários parâmetros de consulta. Nele os dados podem ser filtrados por data ou meses, por carteira, por tipo de data de boleto, pela situação da cobrança, pela forma de pagamento, por unidade e por ano de matrícula.

Uso prático:

- Conferir o valor lançado como mensalidade e abatimento de um determinado mês para os alunos de uma classe e/ou para a escola;
- Verificar quem já pagou em um determinado período;
- Conferir as datas de vencimento tanto das mensalidades quanto dos extras;
- Conferir o valor em reais dos descontos lançados em um determinado mês ou período;

Bolsistas



SisAlu
Sistema de Gestão Escolar

Colégio SisAlu Unidade III LTDA

Bolsistas

Ano letivo: 2013

Unidade: Unidade III

Motivo do Desconto: Associação de moradores

Classe: INFANTIL

RM	Aluno	Bolsa %	Mensalidade	Bolsa R\$	Valor Líquido
01512	Manuela F Costa Goncalves	30.0	R\$ 689,00	R\$ 206,70	R\$ 482,30
Total por Classe:		1	R\$ 689,00	R\$ 206,70	R\$ 482,30
Total por Desconto:		1	R\$ 689,00	R\$ 206,70	R\$ 482,30

Motivo do Desconto: Desconto de irmão

Classe: INFANTIL

RM	Aluno	Bolsa %	Mensalidade	Bolsa R\$	Valor Líquido
00097	Brenda A Lima Rodrigues	88.1582	R\$ 651,00	R\$ 573,91	R\$ 77,09
Total por Classe:		1	R\$ 651,00	R\$ 573,91	R\$ 77,09

Classe: 2ª SÉRIE

RM	Aluno	Bolsa %	Mensalidade	Bolsa R\$	Valor Líquido
00164	Rafaella Beatriz da Fonseca	3.5731	R\$ 763,21	R\$ 27,27	R\$ 735,94
Total por Classe:		1	R\$ 763,21	R\$ 27,27	R\$ 735,94

Classe: 2ª ADM. GESTÃO E NEGÓCIOS - 1ª sem

RM	Aluno	Bolsa %	Mensalidade	Bolsa R\$	Valor Líquido
00274	Murilo B Barros Sousa	92.4485	R\$ 651,00	R\$ 601,84	R\$ 49,16
Total por Classe:		1	R\$ 651,00	R\$ 601,84	R\$ 49,16
Total por Desconto:		3	R\$ 2.065,21	R\$ 1.203,02	R\$ 862,19

Motivo do Desconto: Gratuidade para funcionários

Classe: 2ª SÉRIE

RM	Aluno	Bolsa %	Mensalidade	Bolsa R\$	Valor Líquido
00276	Miguel G Pereira Souza	100.0	R\$ 636,00	R\$ 636,00	R\$ 0,00
Total por Classe:		1	R\$ 636,00	R\$ 636,00	R\$ 0,00

Classe: 2ª ADM. GESTÃO E NEGÓCIOS - 1ª sem

RM	Aluno	Bolsa %	Mensalidade	Bolsa R\$	Valor Líquido
00276	Miguel G Pereira Souza	100.0	R\$ 636,00	R\$ 636,00	R\$ 0,00
Total por Classe:		1	R\$ 636,00	R\$ 636,00	R\$ 0,00
Total por Desconto:		2	R\$ 1.272,00	R\$ 1.272,00	R\$ 0,00

Total Geral por Percentual de Bolsa

	Bolsa %	Mensalidade	Valor da Bolsa	Valor Líquido
	100.0	R\$ 1.272,00	R\$ 1.272,00	R\$ 0,00
	92.4485	R\$ 651,00	R\$ 601,84	R\$ 49,16
	88.1582	R\$ 651,00	R\$ 573,91	R\$ 77,09
	30.0	R\$ 689,00	R\$ 206,70	R\$ 482,30
	3.5731	R\$ 763,21	R\$ 27,27	R\$ 735,94
Total Geral		R\$ 4.026,21	R\$ 2.681,72	R\$ 1.344,49

SisAlu - Sistema de Gestão Escolar - 11/11/2013 - 13:36


1 de 1

Lista os alunos que possuem bolsa em um determinado mês e ano agrupados pelo tipo de bolsa (motivo) e por classe. Ao final apresenta o total por tipo e por quantidade de bolsa.

Uso prático

- Verificar se todos os bolsistas estão cadastrados no SisAlu;
- Verificar se os alunos estão com o valor de bolsa cadastrado corretamente;
- Analisar os tipos de benefícios concedidos e quanto está sendo concedido por tipo;

Situação financeira da classe



SisAlu
Sistema de Gestão Escolar

Colégio SisAlu Unidade III LTDA

Controle de pagamentos da Classe MINI GRUPO de 4/2013 do boleto Mensalidade

Total a receber	R\$ 10.767,50	R\$ 209,37	R\$ 1.000,17	R\$ 1.000,17	R\$ 1.000,16	R\$ 2.272,86	R\$ 3.000,50	R\$ 9.830,49
Total recebido	R\$ 3.132,00	R\$ 38,55	R\$ 132,50	R\$ 132,50	R\$ 132,50	R\$ 807,20	R\$ 397,50	R\$ 3.503,15
Total em atraso	R\$ 7.635,50	R\$ 170,82	R\$ 867,67	R\$ 867,67	R\$ 867,66	R\$ 1.465,66	R\$ 2.603,00	R\$ 6.327,34

Nº	RM	Nome	Venc	Mens.	Abat.	Desconto 1	Desconto 2	Desconto 3	Extras	Total Desc	V. Liq	Sit	Pag	N.N	Contrato
1	00225	Agatha S Gonçalves	05/04/13	R\$ -	R\$ -	R\$ -	R\$ -	R\$ -	R\$ 104,69	R\$ -	R\$ 104,69	Atras	-	21790	Ativo
2	01503	Beatriz B Alves	25/04/13	R\$ 689,00	R\$ -	R\$ 57,34	R\$ 57,34	R\$ 57,32	R\$ 104,69	R\$ 172,00	R\$ 621,69	Atras	-	30443	Ativo
3	00230	Brenda C Barros	05/04/13	R\$ -	R\$ -	R\$ -	R\$ -	R\$ -	R\$ 104,69	R\$ -	R\$ 104,69	Atras	-	21794	Ativo
4	00497	Carla S Ferreira	-	R\$ -	R\$ -	R\$ -	R\$ -	R\$ -	R\$ -	R\$ -	R\$ -	-	-	23831	Ativo
5	00503	Daniel F Azevedo	25/04/13	R\$ 689,00	R\$ -	R\$ 66,90	R\$ 66,90	R\$ 66,90	R\$ 104,69	R\$ 206,70	R\$ 586,99	Pg	18/11/13	23841	Ativo
6	00519	Danilo S Oliveira	25/04/13	R\$ 742,70	R\$ -	R\$ 61,90	R\$ 61,90	R\$ 61,90	R\$ 104,69	R\$ 185,70	R\$ 661,69	Atras	-	23835	Ativo
7	00518	Douglas A Gonçalves	25/04/13	R\$ 742,70	R\$ -	R\$ 74,23	R\$ 74,23	R\$ 74,24	R\$ 104,69	R\$ 222,70	R\$ 624,69	Atras	-	23837	Ativo
8	00427	Eliza J Frosoni	25/04/13	R\$ 636,00	R\$ -	R\$ 53,00	R\$ 53,00	R\$ 53,00	R\$ 104,69	R\$ 159,00	R\$ 581,69	Atras	-	23833	Ativo
9	01504	Emily S Almeida	25/04/13	R\$ 636,00	R\$ -	R\$ 95,40	R\$ 95,40	R\$ 95,40	R\$ 104,69	R\$ 286,20	R\$ 454,49	Atras	-	30445	Ativo
10	01506	Erick A Oliveira	25/04/13	R\$ 742,70	R\$ -	R\$ 123,78	R\$ 123,78	R\$ 123,79	R\$ 104,69	R\$ 371,35	R\$ 476,04	Atras	-	30449	Ativo
11	01508	Erick L Cardoso	25/04/13	R\$ 636,00	R\$ -	R\$ 53,00	R\$ 53,00	R\$ 53,00	R\$ 104,69	R\$ 159,00	R\$ 581,69	Atras	-	30453	Ativo
12	01505	Isabella C Costa	25/04/13	R\$ 636,00	R\$ -	R\$ 106,00	R\$ 106,00	R\$ 106,00	R\$ 104,69	R\$ 318,00	R\$ 422,69	Atras	-	30447	Ativo
13	00279	Joao S Cunha	10/04/13	R\$ 771,00	R\$ 38,55	R\$ -	R\$ -	R\$ -	R\$ 283,63	R\$ -	R\$ 1.016,08	Pg	19/04/13	16482	Ativo
14	00228	José F Cardoso	05/04/13	R\$ -	R\$ -	R\$ -	R\$ -	R\$ -	R\$ 104,69	R\$ -	R\$ 104,69	Atras	-	21792	Ativo
15	01510	Larissa S Alves	25/04/13	R\$ 742,70	R\$ 170,82	R\$ 61,90	R\$ 61,90	R\$ 61,90	R\$ 104,69	R\$ 185,70	R\$ 490,87	Atras	-	30457	Ativo
16	01507	Luís A Ribeiro	25/04/13	R\$ 689,00	R\$ -	R\$ 57,34	R\$ 57,34	R\$ 57,32	R\$ 104,69	R\$ 172,00	R\$ 621,69	Atras	-	30451	Ativo
17	01509	Otávio S Castro	25/04/13	R\$ 742,70	R\$ -	R\$ 123,78	R\$ 123,78	R\$ 123,79	R\$ 104,69	R\$ 371,35	R\$ 476,04	Atras	-	30455	Ativo
18	00328	Ryan C Oliveira	05/04/13	R\$ 1.036,00	R\$ -	R\$ -	R\$ -	R\$ -	R\$ 314,19	R\$ -	R\$ 1.350,19	Pg	04/04/13	18942	Ativo
19	00504	Thiago G Cavalcanti	25/04/13	R\$ 636,00	R\$ -	R\$ 63,60	R\$ 63,60	R\$ 63,60	R\$ 104,69	R\$ 190,80	R\$ 549,89	Pg	18/11/13	23839	Ativo
20	00360	Bruna M Pereira	-	R\$ -	R\$ -	R\$ -	R\$ -	R\$ -	R\$ -	R\$ -	R\$ -	-	-	-	Ativo

SisAlu - Sistema de Gestão Escolar - 19/11/2013 - 10:11


1 de 1

Dado o ano letivo, o mês e o boleto, mostra por classe os alunos matriculados no mês selecionado, o valor líquido que eles pagariam, isto é, considerando o desconto, e a situação do contrato. Totaliza os valores a receber, atrasados e pagos, sendo que o valor atrasado é considerado como se o aluno pagasse o valor com desconto.

Uso prático

- Ter uma visão geral e ao mesmo tempo detalhada da situação financeira da classe;
- Conferir quanto falta receber de uma determinada classe no mês;
- Verificar quais contratos estão ativos;
- Verificar alunos que possuem desconto diferenciado;

Anuário da classe



SisAlu
Sistema de Gestão Escolar

Colégio SisAlu Unidade I LTDA

Relatório Financeiro da classe - MATERNAL até Dezembro/2013 do boleto Mensalidade

Nº	RM	Nome do Aluno	Matrícula	Jan	Fev	Mar	Abr	Mai	Jun	Jul	Ago	Set	Out	Nov	Dez
		TOTAL	R\$ 7.688,23	R\$ 3.264,45	R\$ 5.915,57	R\$ 5.468,95	R\$ 6.042,75	R\$ 7.879,33	R\$ 7.511,93	R\$ 825,95	R\$ -	R\$ -	R\$ -	R\$ -	R\$ -
1	01450	Beatrice C Pinto	R\$ -	TR	TR	TR	TR	TR	TR	TR	TR	TR	TR	TR	TR
2	00335	Davi C Cavalcanti	R\$ 482,00	R\$ -	R\$ 779,73	R\$ 731,00	R\$ 803,90	R\$ 1.589,67	R\$ 1.197,75						
3	00287	Douglas R Gomes	R\$ 305,50	R\$ 611,00	R\$ 1.019,05	R\$ 940,50	R\$ 1.013,40	R\$ 1.033,40	R\$ 959,93						
4	00292	Emily C Santos	R\$ 654,50	R\$ 731,00	R\$ 748,74	R\$ 731,00	R\$ 803,90	R\$ 842,54	R\$ 731,00						
5	01445	Felipe D Martins	R\$ -												
6	00298	Giovanna B Silva	R\$ 305,50	R\$ 611,00	R\$ 623,82	R\$ 611,00	R\$ 683,90	R\$ 703,90	R\$ 611,00						
7	00273	Isabela B Oliveira	R\$ 365,50	R\$ 731,00	R\$ 940,50	R\$ 940,50	R\$ 1.056,90	R\$ 1.033,40	R\$ 984,00	TR	TR	TR	TR	TR	TR
8	00261	Isabella C Rocha	R\$ 305,50												
9	00333	João C Azevedo	R\$ 305,50	R\$ -	R\$ 651,73	R\$ 611,00	R\$ 683,90	R\$ 703,90	R\$ 611,00						
10	01449	Leticia A Lima	R\$ 742,70												
11	00281	Luís A Barbosa	R\$ 305,50												
12	01446	Maria S Costa	R\$ -												
13	00238	Martim C Alves	R\$ 305,50	R\$ 580,45	R\$ 1.152,00	R\$ 903,95	R\$ 996,85	R\$ 1.025,85	R\$ 915,95	R\$ 825,95					
14	01448	Melissa M Melo	R\$ -												
15	01447	Paulo G Araujo	R\$ 636,00												
16	00359	Raissa C Sousa	R\$ 345,33					R\$ 976,67	R\$ 1.501,30						
17	00291	Rebeca R Silva	R\$ 482,00												
18	00290	Sophia G Barros	R\$ 518,00												
19	01510	Larissa S Alves	R\$ 742,70											R\$ -	
20	00280	Kaua C Martins	R\$ 385,50												
21	00233	Luan C Araujo	R\$ 501,00												

Total de Alunos: 21

SisAlu - Sistema de Gestão Escolar - 18/11/2013 - 07:39


1 de 1

Dado o ano letivo, o mês e o boleto, exibe o total pago pelo aluno até o mês informado no boleto selecionado, bem como o total recebido da classe em cada mês e o total de alunos da classe. Em caso de transferência de classe ou escola durante o ano letivo, o mês em que o aluno não está mais naquela classe será preenchido com TR indicando que foi transferido.

Uso prático

- Acompanhar a evolução das matrículas, transferências e o impacto no total recebido no mês;
- Ter a visão anual dos recebimentos e quais alunos tem muitas parcelas em aberto;

Recebimentos na escola



Colégio SisAlu Unidade I LTDA
Pagamentos recebidos na escola entre: 07/01/2013 e 15/01/2013
Ano letivo: 2013

Forma de pagamento: Dinheiro

RM	Aluno	Classe	Mês	Ano	Sit.	Parc.	Data Venc	V. Liq	Desconto	Acréscimos	Total Pago	Data Pgto	Nosso Número	Usuário
00916	Bianca B Alves	JARD1 - D	Jan	2013	Pg	Mens	25/01/2013	R\$ 636,00	R\$ 318,00	R\$ 0,00	R\$ 318,00	07/01/2013	32712	ana lucia
Total: 1								R\$ 636,00	R\$ 318,00	R\$ 0,00	R\$ 318,00			

Forma de pagamento: Depósito

RM	Aluno	Classe	Mês	Ano	Sit.	Parc.	Data Venc	V. Liq	Desconto	Acréscimos	Total Pago	Data Pgto	Nosso Número	Usuário
00038	Rafaela C Ribeiro	2ª A	Ago	2012	Parc	Mens	10/08/2012	R\$ 646,81	R\$ 0,00	R\$ 27,56	R\$ 410,00	15/01/2013	14235	Master
Total: 1								R\$ 646,81	R\$ 0,00	R\$ 27,56	R\$ 410,00			

Forma de Pagamento: Cheque
Banco: 341
Cheque Nº: 646392
Valor total do cheque: R\$ 689,00

RM	Aluno	Classe	Mês	Ano	Sit.	Parc.	Data Venc	V. Liq	Desconto	Acréscimos	Total Pago	Data Pgto	Nosso Número	Usuário
00328	Ryan C Oliveira	MINI - A	Jan	2013	Pg	Mens	10/01/2013	R\$ 1.036,00	R\$ 347,00	R\$ 0,00	R\$ 689,00	14/01/2013	18939	Master
Total: 1								R\$ 1.036,00	R\$ 347,00	R\$ 0,00	R\$ 689,00			

Forma de Pagamento: Cheque
Banco: 341
Cheque Nº: 675947
Valor total do cheque: R\$ 518,00

RM	Aluno	Classe	Mês	Ano	Sit.	Parc.	Data Venc	V. Liq	Desconto	Acréscimos	Total Pago	Data Pgto	Nosso Número	Usuário
00328	Ryan C Oliveira	MINI - A	Jan	2013	Pg	MAT	15/01/2013	R\$ 518,00	R\$ 0,00	R\$ 0,00	R\$ 518,00	14/01/2013	18964	Master
Total: 1								R\$ 518,00	R\$ 0,00	R\$ 0,00	R\$ 518,00			

Total Pago	Master	ana lucia	Total por Forma
Cheque	R\$ 1.207,00	R\$ 0,00	R\$ 1.207,00
Depósito	R\$ 410,00	R\$ 0,00	R\$ 410,00
Dinheiro	R\$ 0,00	R\$ 318,00	R\$ 318,00
Total por Usuário	R\$ 1.617,00	R\$ 318,00	R\$ 1.935,00

SisAlu - Sistema de Gestão Escolar - 23/10/2013 - 13:24

1 de 1

Dada uma faixa de datas, lista os pagamentos efetuados na secretaria do colégio, agrupando por forma de pagamento. Em caso de cheque, traz os pagamentos agrupados por cheque, exibindo os detalhes do cheque. No fim lista o total por forma de pagamento e usuário que efetuou a baixa no sistema

Uso prático

- Fechamento de caixa diário;
- Auditoria da movimentação de caixa por funcionário;
- Conferência dos títulos que precisam ser baixados no banco (em caso de carteira registrada);
- Análise da forma de pagamento mais comum nos recebimentos feitos pela secretaria;

Extrato bancário



Colégio SisAlu Unidade III LTDA

Extrato bancário por data de Pagamento

Carteira: ITAU

Data	Pago		Valor acumulado	
	Total	R\$		
			305.146,81	
03/09/2012	R\$	4.939,23	R\$	4.939,23
04/09/2012	R\$	8.719,47	R\$	13.658,70
05/09/2012	R\$	22.362,43	R\$	36.021,13
06/09/2012	R\$	4.159,15	R\$	40.180,28
10/09/2012	R\$	47.392,44	R\$	87.572,72
11/09/2012	R\$	630,49	R\$	88.203,21
13/09/2012	R\$	1.502,09	R\$	89.705,30
14/09/2012	R\$	2.795,80	R\$	92.501,10
17/09/2012	R\$	2.702,64	R\$	95.203,74
18/09/2012	R\$	875,56	R\$	96.079,30
21/09/2012	R\$	1.307,82	R\$	97.387,12
26/09/2012	R\$	2.362,81	R\$	99.749,93
01/10/2012	R\$	3.378,21	R\$	103.128,14
02/10/2012	R\$	3.613,18	R\$	106.741,32
03/10/2012	R\$	5.514,09	R\$	112.255,41
04/10/2012	R\$	3.811,21	R\$	116.066,62
05/10/2012	R\$	21.994,49	R\$	138.061,11
08/10/2012	R\$	6.196,12	R\$	144.257,23
09/10/2012	R\$	4.129,58	R\$	148.386,81
10/10/2012	R\$	43.489,71	R\$	191.876,52
11/10/2012	R\$	1.445,81	R\$	193.322,33
15/10/2012	R\$	6.140,72	R\$	199.463,05
16/10/2012	R\$	6.490,64	R\$	205.953,69
17/10/2012	R\$	354,95	R\$	206.308,64
18/10/2012	R\$	1.616,18	R\$	207.924,82
19/10/2012	R\$	369,57	R\$	208.294,39
22/10/2012	R\$	2.175,36	R\$	210.469,75
24/10/2012	R\$	582,04	R\$	211.051,79
26/10/2012	R\$	1.359,73	R\$	212.411,52
30/10/2012	R\$	1.617,41	R\$	214.028,93
31/10/2012	R\$	2.636,36	R\$	216.665,29
01/11/2012	R\$	10.269,95	R\$	226.935,24
05/11/2012	R\$	26.862,31	R\$	253.797,55
06/11/2012	R\$	3.592,56	R\$	257.390,11
07/11/2012	R\$	3.432,00	R\$	260.822,11
08/11/2012	R\$	3.110,22	R\$	263.932,33
09/11/2012	R\$	2.965,32	R\$	266.897,65
12/11/2012	R\$	32.255,95	R\$	299.153,60
13/11/2012	R\$	4.675,16	R\$	303.828,76
14/11/2012	R\$	1.318,05	R\$	305.146,81

SisAlu - Sistema de Gestão Escolar - 18/11/2013 - 08:23


1 de 1

Lista o total recebido via boleto em uma faixa de datas, por dia e o total acumulado até aquele dia, de uma determinada carteira, exatamente como o extrato bancário.

Uso prático

- Permitir a conferência das baixas bancárias junto ao extrato extraído diretamente do banco;
- Idealmente esta conferência deve ser feita semanalmente.

Inadimplentes com acréscimos



SisAlu
Sistema de Gestão Escolar

Colégio SisAlu Unidade III LTDA

Boleto Extra3 - Cobranças de alunos inadimplentes com juros entre as datas de vencimento de 1/3/2012 e 31/3/2012

Pagamentos atrasados em 19/11/2013
12 atrasados

Sacado	Aluno	Telefones	S/ Acresc	Acresc.	Total	Total C/ Acr	Venc	Bol	Sem Acresc.	Acrescimos	Total
	Leonor G Dias		R\$ 150,00	R\$ 33,30	R\$ 183,30		10/03/12	Total	R\$ 1.800,00	R\$ 399,60	R\$ 2.199,60
	Tânia C Rocha		R\$ 150,00	R\$ 33,30	R\$ 183,30		10/03/12	Extra3	R\$ 150,00	R\$ 33,30	R\$ 183,30
Beatrice C Cunha Pinto	Isabela F Cunha	Res: 31052144 / Com: 3105-2141 / Cel: 98254-4445	R\$ 150,00	R\$ 33,30	R\$ 183,30	R\$ 183,30	10/03/12	Extra3	R\$ 150,00	R\$ 33,30	R\$ 183,30
Clara S Costa Gomes	Kauan S Ferreira	Res: (87) 8336-7730 / Com: (87) 8336-7730 / Cel: 964932502	R\$ 150,00	R\$ 33,30	R\$ 183,30	R\$ 183,30	10/03/12	Extra3	R\$ 150,00	R\$ 33,30	R\$ 183,30
Evelyn C Lima Sousa	Davi F Rodrigues	Res: 5564-5292 / Com: (19) 3800-6881 / Cel: (19) 3800-6881	R\$ 150,00	R\$ 33,30	R\$ 183,30	R\$ 183,30	10/03/12	Extra3	R\$ 150,00	R\$ 33,30	R\$ 183,30
Gabriel B Cavalcanti Castro	Joana Jambeiro	Res: 5510-8179 / Com: 9252-4953 / Cel: 97753-1854/94175-5660	R\$ 150,00	R\$ 33,30	R\$ 183,30	R\$ 183,30	10/03/12	Extra3	R\$ 150,00	R\$ 33,30	R\$ 183,30
Lara A Cardoso Souza	Juliana M Fellippo	Res: 5632-1251 / Com: 5631-5598 / Cel: 98391-6060	R\$ 150,00	R\$ 33,30	R\$ 183,30	R\$ 183,30	10/03/12	Extra3	R\$ 150,00	R\$ 33,30	R\$ 183,30
Lara S Ribeiro Melo	Emilly S Barros	Res: 5548-7418 / Com: (37) 7170-2280 / Cel: (37) 7170-2280	R\$ 150,00	R\$ 33,30	R\$ 183,30	R\$ 183,30	10/03/12	Extra3	R\$ 150,00	R\$ 33,30	R\$ 183,30
Larissa M Gomes Goncalves	Fábio R Cavalcanti	Res: 4107-3857 / Com: (85) 7124-2024 / Cel: 96078-3972	R\$ 150,00	R\$ 33,30	R\$ 183,30	R\$ 183,30	10/03/12	Extra3	R\$ 150,00	R\$ 33,30	R\$ 183,30
Marcondes O Ferreira Costa	Diego L Ribeiro	Res: (21) 2792-9867 / Com: (21) 2792-9867 / Cel: (21) 2792-9867	R\$ 150,00	R\$ 33,30	R\$ 183,30	R\$ 183,30	10/03/12	Extra3	R\$ 150,00	R\$ 33,30	R\$ 183,30
Rebeca S Pinto Cunha	Marisa S Rocha	Res: 2193-3643 / Com: (19) 2880-5543 / Cel: (19) 2880-5543	R\$ 150,00	R\$ 33,30	R\$ 183,30	R\$ 183,30	10/03/12	Extra3	R\$ 150,00	R\$ 33,30	R\$ 183,30
Tiago R Cavalcanti Correia	Mateus R Dias	Res: 5524-8115 / Com: 5508-0900 / Cel: 99277-3559	R\$ 150,00	R\$ 33,30	R\$ 183,30	R\$ 183,30	10/03/12	Extra3	R\$ 150,00	R\$ 33,30	R\$ 183,30

SisAlu - Sistema de Gestão Escolar - 19/11/2013 - 13:45

1 de 1

Lista os alunos e as parcelas em atraso que possuem em uma faixa de datas ou meses, conforme o filtro. Exibe também o total por sacado, o total dos acréscimos e o valor com e sem acréscimos, além do total e do telefone do sacado para devida cobrança.

Uso prático

- Efetuar a cobrança por telefone;
- Conferir o total inadimplente por sacado;
- Analisar os valores com e sem acréscimos para possível acordo;
- Documentar a situação de inadimplência em uma determinada data;

Carta de cobrança

Colégio SisAlu Unidade III LTDA

C.N.P.J.: 66.753.228/0001-60

End.: Rua Caramuru, 417 – Praça da Árvore – São Paulo/SP - Tel.: (11) 2841-6868

São Paulo, 25 de novembro de 2013.

Aluno: Adolfo C Godoy

Prezada Thaís D Alves Petry.

Informamos que até a presente data não consta em nossos registros o pagamento do boleto referente à mensalidade do mês de Janeiro/2013 , Fevereiro/2013 , Março/2013 , Abril/2013 , Maio/2013 , Junho/2013 , Julho/2013 , Agosto/2013 , Setembro/2013 , Outubro/2013.

Sabemos que o mesmo não é programado nem desejado, mas a escola necessita do recebimento urgente.

Caso o mesmo tenha sido pago, solicitamos sua compreensão de nos enviar o comprovante para baixarmos sua pendência.

Desde já agradeço sua atenção.

Atenciosamente

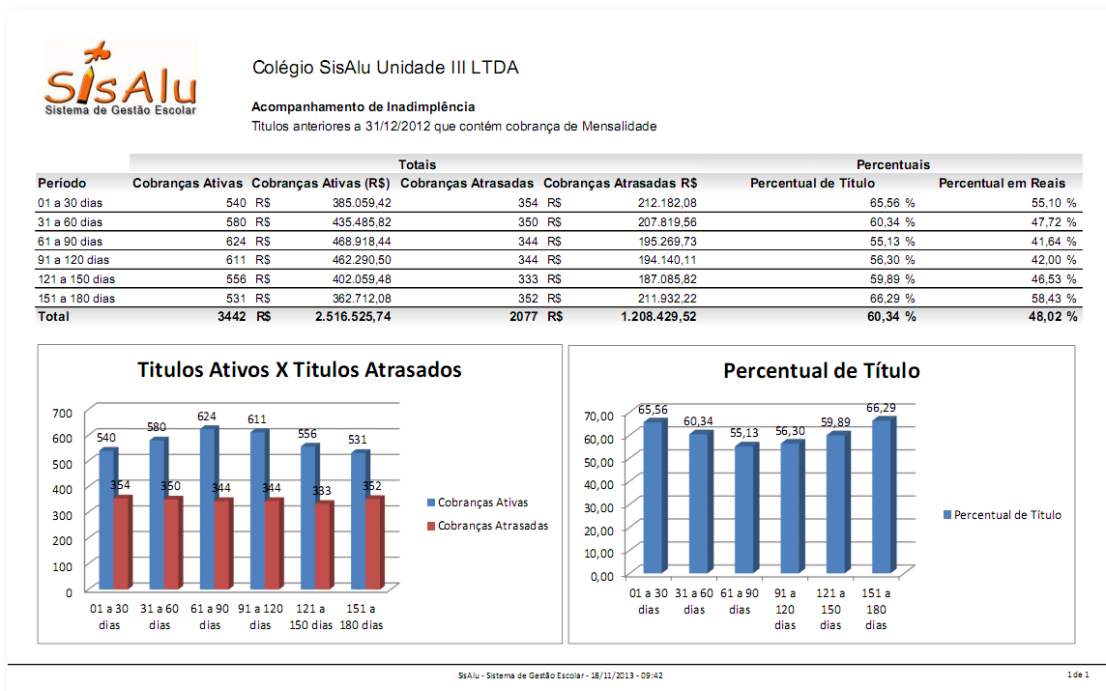
A Tesouraria.

Carta endereçada ao sacado notificando-o da existência de parcelas inadimplentes com o colégio e solicitando a quitação destas, ou comprovação do pagamento. A carta pode ser emitida por aluno, por classe ou por escola, trazendo todos os alunos com inadimplência.

Uso prático:

- Facilitar o processo de regularização de inadimplências;
- Gera etiqueta para envio das cartas pelo correio.

Acompanhamento de inadimplência



Dada uma data, exibe até esta, o total de cobranças ativas, o valor total em reais das cobranças ativas e compara com o total de cobranças atrasadas e o valor total em reais das cobranças atrasadas, por período de inadimplência.

Uso prático

- Permitir o acompanhamento em valores, percentual e gráfico do índice de inadimplência;
- Analisar a quantidade de clientes que permanecem inadimplentes por um longo período;
- Avaliar o processo de recuperação dos inadimplentes.

Atrasado por sacado



Colégio SisAlu Unidade III LTDA

Rua Caramuru, 417 - Praça da Árvore - São Paulo - SP

Tel: (11) 2841-6868

Cobranças atrasadas vencendo até 31/12/2013

Responsável financeiro

Diogo R Fernandes Dias - CPF/CNPJ :274.627.426-40

email resp. fin.	email pai	email mãe
HoracioNobreMandu@dayrep.com	HoracioNobreMandu@dayrep.com	
R. Jesuânia, 271 - Vila Isa - cep : 04689-160 - Guarulhos - SP		

RM	Aluno
00473	Gabrielle S Rodrigues Barros
00477	Jaqueline Camargo Rocco Madeira
00478	José R Cavalcanti Castro

RM	Cobrança	Ano	Mês	Dt. Venc.	Valor	Sit.
00473	Mensalidade	2011	Julho	10/07/2011	R\$ 452,02	Atrasado
00473	Mensalidade	2011	Novembro	10/11/2011	R\$ 452,02	Atrasado
00473	Mensalidade	2011	Dezembro	10/12/2011	R\$ 276,46	Parcial
00477	Mensalidade	2011	Janeiro	10/01/2011	R\$ 12,81	Parcial
00477	Mensalidade	2011	Fevereiro	10/02/2011	R\$ 9,48	Parcial
00477	Mensalidade	2011	Março	10/03/2011	R\$ 452,02	Atrasado
00477	Mensalidade	2011	Abril	10/04/2011	R\$ 452,02	Atrasado
00477	Mensalidade	2011	Maio	10/05/2011	R\$ 452,02	Atrasado
00477	Mensalidade	2011	Junho	10/06/2011	R\$ 452,02	Atrasado
00477	Mensalidade	2011	Julho	10/07/2011	R\$ 452,02	Atrasado
00477	Mensalidade	2011	Agosto	10/08/2011	R\$ 452,02	Atrasado
00477	Mensalidade	2011	Setembro	10/09/2011	R\$ 452,02	Atrasado
00477	Mensalidade	2011	Outubro	10/10/2011	R\$ 452,02	Atrasado
00477	Mensalidade	2011	Novembro	10/11/2011	R\$ 452,02	Atrasado
00477	Mensalidade	2011	Dezembro	10/12/2011	R\$ 452,02	Atrasado
00478	Mensalidade	2011	Janeiro	10/01/2011	R\$ 452,02	Atrasado
00478	Mensalidade	2011	Fevereiro	10/02/2011	R\$ 452,02	Atrasado
00478	Mensalidade	2011	Março	10/03/2011	R\$ 452,02	Atrasado
00478	Mensalidade	2011	Abril	10/04/2011	R\$ 452,02	Atrasado
00478	Mensalidade	2011	Maio	10/05/2011	R\$ 452,02	Atrasado
00478	Mensalidade	2011	Junho	10/06/2011	R\$ 452,02	Atrasado
00478	Mensalidade	2011	Julho	10/07/2011	R\$ 452,02	Atrasado
00478	Mensalidade	2011	Agosto	10/08/2011	R\$ 452,02	Atrasado
00478	Mensalidade	2011	Setembro	10/09/2011	R\$ 452,02	Atrasado
00478	Mensalidade	2011	Outubro	10/10/2011	R\$ 452,02	Atrasado
00478	Mensalidade	2011	Novembro	10/11/2011	R\$ 452,02	Atrasado
00478	Mensalidade	2011	Dezembro	10/12/2011	R\$ 452,02	Atrasado

SisAlu - Sistema de Gestão Escolar - 18/11/2013 - 10:35

1 de 1

Dado um aluno e a data final, exibe as parcelas em atraso de todos os alunos que possuam o mesmo sacado que o aluno selecionado, independente do ano de matrícula, detalhando os casos em que houve pagamento parcial e ainda há uma parte do valor inadimplente, até a data especificada em formato de extrato.

Uso prático

- Conferir o total atrasado para possível acordo;
- Documentar situação de inadimplência;
- Verificar parcelas atrasadas de anos anteriores;

Recibo


 RECIBO DE PAGAMENTO Colégio SisAlu Unidade III LTDA - 66.753.228/0001-60 Rua Caramuru, 417 - Praça da Árvore 04138-001 - São Paulo - SP Telefone : (11) 2841-6868			
Local Pagamento :	SECRETARIA DA ESCOLA	Vencimento	Data de Pagamento
Nº do Recibo :	00225-10-13-0	25/10/13	07/10/13
Data do Recibo:	18/11/13	(=) Valor do Documento	R\$ 660,00
Descrição do pagamento Referente à mensalidade do mês Outubro de 2013 e ABATIMENTO (R\$ 24,00) de Outubro de 2013 referente ao ano letivo de 2013	(-) Desconto	R\$ 286,20	
	(-) Outras deduções/Abatimento	-	
	(+) Mora	R\$ 0,00	
	(+) Multa /Juros	R\$ 0,00	
	(=) Valor Pago	R\$ 373,80	
SACADO: Alice A Cunha Sousa ALUNO: Ágatha S Gonçalves - MINI GRUPO			
			1º Via - Cliente

Comprovante de pagamento de parcela na escola. Existem diversos modelos, sendo:

- Impressão pela tela do caixa: Este modelo é utilizado exclusivamente nas quitações de parcelas via caixa;
- Impressão pela tela do financeiro do aluno ou pela tela de relatórios: Estes modelos podem variar da seguinte forma:
 - Referente a apenas uma parcela quitada;
 - Referente a todas as parcelas quitadas em uma data;
 - Referente a todas as parcelas quitadas em um mês;

Acadêmico

Alunos cadastrados



SisAlu
Sistema de Gestão Escolar

Colégio SisAlu Unidade III LTDA

Alunos cadastrados entre 28/7/2011 e 29/7/2011

Ano letivo: 2011

RM	Aluno	R. Fin	R. Ped.	Usuário	Unidade	Curso	Classe	Turno	Sem.	Data de Cadastro	Aluno Potencial
0154	Enzo M Silva Cunha	Mãe	Pai	Master	Unidade I		MINI - A	4:30 HS		28/7/2011	✓
0155	Leonor L Barbosa Correia	Mãe	Pai	Master	Unidade I		INF - T	4:30 HS		28/7/2011	
0145	Antônio G Dias Costa	Mãe	Aluno	Master	Unidade III	ADM. EMP	3º ADM	M	2	28/7/2011	
0146	Vitoria C Sousa Costa	Mãe	Aluno	Master	Unidade III	ADM. EMP	3º ADM	M	2	28/7/2011	✓
0147	Diego P Souza Sousa	Pai		Master	Unidade III	ADM. EMP	3º ADM	M	2	28/7/2011	
0148	Mariana C Azevedo Correia	Pai		Master	Unidade III	ADM. EMP	3º ADM	M	2	28/7/2011	
0151	Martim R Barros Castro	Mãe	Aluno	Master	Unidade III	ADM. EMP	3º ADM	M	2	28/7/2011	
0153	Vinicius O Souza Cunha	Mãe	Aluno	Master						28/7/2011	
0152	Arthur C Rodrigues Gomes	Pai		Master						28/7/2011	✓
0156	Marcos S Pereira Almeida	Mãe	Aluno	Master						28/7/2011	

Total de alunos cadastrados : 10

Total de matrículas ativas : 7

SisAlu - Sistema de Gestão Escolar - 14/8/2013 - 11:47

1 de 1

Lista os alunos cadastrados e a classe em que eles estão matriculados no ano letivo selecionado. Caso seja informada a data de início e fim do cadastro, listará apenas os alunos cadastrados naquele período.

Este relatório traz também os alunos potenciais, que são aqueles alunos cujo responsável demonstrou interesse em conhecer a instituição, porém não fez a matrícula ainda.

Uso prático:

- Conferir se os alunos cadastrados foram efetivamente matriculados;
- Conferir se os alunos potenciais foram cadastrados adequadamente;
- Conferir se algum aluno potencial foi matriculado;
- Consultar quais funcionários efetuaram o cadastro de aluno;
- Conferir quem está cadastrado como responsável financeiro e pedagógico do aluno;

Alunos potenciais



Colégio SisAlu Unidade III LTDA

Lista de alunos potenciais entre as datas do primeiro contato 1/1/2010 e 31/12/2013

RM	Aluno	Telefone	1º Contato	Interesse	Meio
00341	Arthur P Azevedo Martins	23693197	25/9/2011	3º ANO	Revista
00341	Arthur P Azevedo Martins	23693197	25/9/2011	3º ANO	Internet
00217	Anna C Ribeiro Barros	8205-0555	15/2/2013	7º ANO	Panfleto
00349	Diego C Rocha Silva	36287579	1/5/2013	1ª SÉRIE	TV
00484	Luiza C Cavalcanti Souza	(81) 2661-9861	30/8/2013	1ª SÉRIE	Panfleto
00004	Samuel C Rodrigues Melo	(21) 3745-4119	14/10/2013	1ª SÉRIE - SUP	Jornal

1º Contato	(Tudo)
------------	--------

Contar de RM	Meio					Total geral
Interesse	Internet	Jornal	Panfleto	Revista	TV	
1ª SÉRIE				1		2
1ª SÉRIE - SUP			1			1
3º ANO		1			1	2
7º ANO				1		1
Total geral	1	1	1	2	1	6

SisAlu - Sistema de Gestão Escolar - 14/10/2013 - 11:41


1 de 1

Lista os alunos potenciais cujo primeiro contato foi efetuado entre duas datas informadas e o total de contatos por meio de comunicação e série de interesse, podendo estas serem filtradas por data de primeiro contato.

Uso prático:

- Contabilizar quantos interessados entraram em contato em um dia ou determinado período;
- Contabilizar o índice de interesse em uma determinada turma;
- Analisar a eficiência do marketing em um determinado meio de comunicação;


Ficha cadastral



SisAlu
Sistema de Gestão Escolar

Colégio SisAlu Unidade III LTDA

Ficha Cadastral
Lavinia C Carvalho Martins



RM: 0075

Dados pessoais da Aluna					
Nome: Lavinia C Carvalho Martins					
Sexo: Feminino	Data Nasc: 24/09/1971	Cert. Nasc: Cert. nº: 548 fls: 45 Livro: 78		UF: MA	
Data Exp Nasc: 25/09/1971	Comarca: São Luís	Distrito: Chapadinha			
Data Exp Rg: 28/09/1988	Orgão RG: SSP	UF RG: MA	Rg: 98.326.451-89	País: Brasil	
Rua/Av: Av. Ministro A. de S. L., 253 AP 302 BL 14					
Bairro: JD Marajoara	Cidade: São Luís	Estado: MA	CEP: 66073-320		
Tel Res: 5686-9518		Tel Cel: 97337-3179			
Tel Com: (98) 7595-8886		Tel Rec: 97337-3179			
Fax: 1454-9877		E-mail: LaviniaCorreiaCarvalho@gustr.com			
Religião:	Cor/Raça: Indígena	Nacionalidade: brasileira			
Documentos					
Passaporte: 48787	CPF: 321.639.863-30	Est. Civil: Casada			
Título de Eleitor					
Número: 7874	Zona: 74	Seção: 98	Data Título: 15/09/1991		
Certidão de Casamento					
Cert. nº: 2 fls: 98 Livro: 47	UF RJ	Data Exp: 09/09/1995	Com. Rio de Janeiro	Cid. São João do Meriti	
Dados Comerciais					
Profissão: Motorista	Empresa: Viação São Brás	Cargo: Manobrista			


SisAlu - Sistema de Gestão Escolar - 14/8/2013 - 11:53
1 de 1

Exibe os dados cadastrais do aluno e um campo para o preenchimento manual caso seja necessária a correção de algum dado. Ele também traz os responsáveis que podem retirar o aluno, se o aluno pode sair sozinho ou aguardar fora da escola e quem está marcado como responsável financeiro e acadêmico. Caso o aluno já tenha atingido a maioridade, serão exibidos os campos relativos aos documentos. Os campos exibidos variam de acordo com a idade do aluno e com os dados lançados no SisAlu.

Uso prático:

- Conferir se todos os dados foram preenchidos;
- Facilitar o processo de atualização dos dados cadastrais por parte do cliente;

Requerimento de matrícula



Colégio SisAlu Unidade I LTDA
Estrada do Rio Morto, 97 - Jd Santa Clara
CEP: 22788-787- São Paulo - SP
Fone: 9865-3265

Requerimento de Matrícula

Ilmo(a) Sr(a) Diretor(a),

Eu, Evelyn P Castro Cardoso, CPF 884.598.271-86, residente à Rua Francisco Rattes 649, cidade de Rio Verde, como responsável legal, solicito a V.Sª, a matrícula da aluna Renan O Ferreira Carvalho, nascida em 28/08/1998, na cidade de Indaiatuba, Estado São Paulo, no ALEMÃO, no período da Manhã para o ano letivo de 2013 tendo ciência:

- Que o presente requerimento deve ser analisado pelos departamentos pedagógico, financeiro e jurídico e pode ser ou não deferido nos termos da Lei nº 9.394, de 20 de dezembro de 1996, e da Lei nº 9.870, de 23 de novembro de 1999;
- Que a matrícula será efetivada após:
 - A entrega de todos os documentos solicitados;
 - A assinatura dos responsáveis contratuais e da instituição de ensino no Contrato de Prestação de Serviços para o ano letivo requerido;
- Acerca das normas de convivência/internas, Regimento Escolar, Proposta Pedagógica, minuta do Contrato de Prestação de Serviços Educacionais e valores cobrados pelo Colégio a título de anuidade/mensalidade.

Nestes termos, peço deferimento.

Assinatura Responsável	Assinatura Instituição
() Deferido	
() Indeferido	

São Paulo, 29 de julho de 2013

SisAlu - Sistema de Gestão Escolar - 29/7/2013 - 13:06

1 de 1

Carta na qual o responsável financeiro solicita a matrícula do aluno na unidade, para o curso/classe, onde a pré-matrícula/reserva foi efetuada. Caso o aluno não esteja matriculado ainda em nenhuma classe, aparecerá um campo para que seja preenchida a mão. Para os alunos ainda não matriculados, é necessário selecionar a unidade na qual se deseja que a matrícula seja feita, para que o papel timbrado traga o logo e as informações da unidade. Se o aluno for o próprio responsável financeiro, utilizar o modelo Requerimento de Matrícula - Aluno Responsável. Neste modelo, a solicitação é feita em nome do próprio aluno. Ambos os modelos podem ser emitidos por aluno, por classe (sendo uma folha para cada aluno matriculado) ou por escola, onde se podem filtrar os alunos por unidade, curso e termo.

Uso prático:

- Agilizar a solicitação de matrícula e rematrícula;
- Documentar a solicitação de matrícula, garantindo a ciência do processo por ambas as partes;

Alunos matriculados



Colégio SisAlu Unidade III LTDA

Alunos matriculados entre 28/7/2011 e 29/7/2011
Ano letivo: 2011

RM	Aluno	Unidade	Curso	Classe	Turno	Data de		Conf.	Nova
						Sem.	Matrícula		
00159	Teresa Barbosa Assunção	Unidade I		MINI - A	4:30 HS		28/7/2011	✓	✓
00160	Leonor L. Barbosa Correia	Unidade I		INF	4:30 HS		28/7/2011	✓	✓
00156	Kelly Yashika Chueker	Unidade III	ADM EMP	3º ADM.	M	2	28/7/2011	✓	✓
00153	Uriel Andrade Fonseca	Unidade III	ADM EMP	3º ADM.	M	2	28/7/2011	✓	✓
00152	Chico Buarque de Hollanda	Unidade III	ADM EMP	3º ADM.	M	2	28/7/2011	✓	✓
00151	João de Santo Cristo	Unidade III	ADM EMP	3º ADM.	M	2	28/7/2011	✓	✓
00150	Antônio G Dias Costa	Unidade III	ADM EMP	3º ADM.	M	2	28/7/2011	✓	✓
00028	Ágatha S Pinto Silva	Unidade I	ALE	ALE	M		29/7/2011		✓
00025	Livia R Ribeiro Rodrigues	Unidade I	ALE	ALE	M		29/7/2011		✓
00154	Claudia Yashirho Ueda	Unidade III	ADM EMP	3º ADM.	M	2	29/7/2011	✓	✓

Total de alunos matriculados: 10
Total de matrículas ativas: 10
Total de matrículas confirmadas: 8
Total de matrículas novas: 10

SisAlu - Sistema de Gestão Escolar - 14/8/2013 - 11:19

1 de 1

Lista os alunos matriculados para o ano letivo informado e dentro da faixa de datas informada. Todos os filtros são opcionais, sendo: ano letivo para determinar de qual ano letivo são as matrículas que se deseja consultar, data inicial e data final a faixa de datas em que as matrículas ocorreram. Caso seja informada apenas a data inicial, serão exibidas todas as matrículas a partir daquela data. Se for informada apenas a data final, serão exibidas todas as matrículas até a data informada. Para trazer todas as matrículas, independente do ano, basta deixar o campo ano letivo em branco. As colunas são exibidas ou ocultadas dependendo dos filtros e dos dados lançados no SisAlu.

Uso prático:

- Conferir quem foi matriculado;
- Conferir se a matrícula foi efetuada na classe e no turno correto;
- Verificar quem são os alunos novos;
- Localizar matrículas não confirmadas;
- Conferir as matrículas por unidade;
- Conferir as matrículas ativas;

Alunos transferidos


		Colégio SisAlu Unidade III LTDA					
		Alunos transferidos entre 15/8/2011 e 31/12/2011					
		Ano letivo: 2011					
RM	Aluno	Curso	Unidade de Origem	Classe de Origem	Unidade de Destino	Classe de Destino	Sem. Data de Transferência
00077	Mariana F. Gomes Rodrigues		Unidade I	INF	Unidade I	JARD1 -A	0 15/12/2011
00240	Kauan C. Souza Rocha		Unidade III	1ª S	Unidade III	2ª S	0 12/12/2011
00316	Gabrielly G. Oliveira Castro		Unidade II	1ª S - A- SUP	Unidade II	2ª S - A- SUP	2 9/9/2011
00319	Emily M. Pereira Lima		Unidade II	2ª S - A- SUP	Unidade II	1ª S - A- SUP	2 1/10/2011
00581	Vitoria R. Alves Araujo		Unidade II	2ª A	Unidade II	3ª A	0 9/9/2011
00605	Antônio F. Gonçalves Gonçalves	INFO	Unidade III	3ª INFO.	Unidade III	2ª INFO.	2 29/10/2011
Total de Alunos Transferidos: 6							
SisAlu - Sistema de Gestão Escolar - 14/8/2013 - 14:18							
1 de 1							

Lista os alunos transferidos para outra classe e os detalhes da transferência. Todos os filtros são opcionais, sendo: ano letivo para determinar de que ano letivo são as transferências que se deseja consultar e data inicial e data final, a faixa de datas em que as transferências ocorreram. Caso seja informada apenas a data inicial, serão exibidas todas as transferências a partir daquela data. Se for informada apenas a data final, serão exibidas todas as transferências até a data informada. Para trazer todas as transferências, independente do ano, basta deixar o campo ano letivo em branco. As colunas são exibidas ou ocultadas dependendo dos filtros e dos dados lançados no SisAlu.

Uso prático:

- Conferir quem foi transferido;
- Conferir se a transferência foi efetuada na classe e no turno correto;
- Conferir as transferências por unidade;

Idade dos alunos



SisAlu
Sistema de Gestão Escolar

Colégio SisAlu Unidade III LTDA

Idade dos alunos da classe INFANTIL

Ano letivo: 2013

Unidade: Unidade III

Nº	RM	Aluno	Idade	Data de Nascimento	Situação	Sem idade mínima?
1	00097	Brenda A Lima	2 anos 2 meses 2 dias	14/6/2011	Matriculado	✓
2	01514	Caio C Gomes	3 anos 4 meses 22 dias	25/3/2010	Matriculado	
3	01516	Eduarda G Dias	3 anos 3 meses 6 dias	10/5/2010	Matriculado	
4	01517	Evelyn C Cavalcanti	3 anos 2 meses 4 dias	12/6/2010	Matriculado	
5	00234	Giovanna S Barros	2 anos 7 meses 4 dias	12/1/2011	Transferido de sala	✓
6	00260	Igor R Carvalho	4 anos 1 mês 3 dias	13/7/2009	Transferido de escola	
7	00275	Julia O Dias	3 anos 2 meses 28 dias	19/5/2010	Matriculado	
8	00280	Kaua C Martins	3 anos 6 meses 4 dias	12/2/2010	Transferido de sala	
9	00245	Larissa C Rodrigues	3 anos 2 meses 30 dias	17/5/2010	Matriculado	
10	00272	Leonardo A Souza	4 anos 20 dias	27/7/2009	Matriculado	
11	01513	Livia C Araujo	3 anos 1 mês 20 dias	27/6/2010	Matriculado	
12	00233	Luan C Araujo	3 anos 9 meses 27 dias	20/10/2009	Transferido de sala	
13	00107	Luan G Souza	3 anos 7 meses 21 dias	26/12/2009	Matriculado	
14	01512	Manuela F Costa	3 anos 8 meses 21 dias	26/11/2009	Matriculado	
15	01518	Mariana C Pinto	1 ano 2 meses 19 dias	28/5/2012	Matriculado	✓
16	00197	Oristides Paschoal Oristânio	3 anos 4 meses	16/4/2010	Transferido de escola	
17	00159	Teresa Barbosa Assunção	4 anos 14 dias	2/8/2009	Matriculado	
18	01515	Tomás C Barbosa	3 anos 10 meses 29 dias	18/9/2009	Matriculado	

Total de alunos: 18

Total de matrículas ativas: 13

Total de alunos remanejados de classe: 3

Total de alunos transferidos: 2

Total de alunos fora da idade mínima: 3

SisAlu - Sistema de Gestão Escolar - 16/8/2013 - 11:54


1 de 1

Exibe a idade dos alunos de uma classe e se ele está dentro da regra da idade mínima para matrícula na classe. Não havendo o cadastro da idade mínima nas configurações da classe, o relatório exibirá somente a idade, sem a coluna da idade mínima. Caso o aluno tenha mais de 7 anos, será exibida a idade sem o detalhamento em meses e dias.

Uso prático

- Conferir matrículas fora da idade mínima;
- Verificar se um determinado aluno foi transferido corretamente;

Ficha de saúde



Colégio SisAlu Unidade II LTDA

Ficha de Saúde

Nome da aluna: Ágatha A Barbosa Correia Data Nasc: 07/12/1998

1. Em caso de emergência, não localizados os pais ou responsáveis pelo aluno, quem deverá ser avisado?

Nome	Grau de parentesco	Telefone
Ana Maria	Tia	(11) 9821-8787
João Paulo	Tio	(15) 6598-9865
Lucas Mauro	Avô	(11) 9659-9877

OBSERVAÇÃO: Caso o aluno(a) apresente um quadro mais grave, o socorro profissional será solicitado o mais rápido possível, porém, em casos que não for necessário, o pai/responsável deverá vir buscá-lo(a) na escola.

2. O aluno possui plano de saúde? Qual? Sim Amil

3. Para onde levar o aluno em caso de emergência? Hospital Santa Amália

4. Qual o grupo sanguíneo e o fator RH? AB+

5. O médico do aluno é: ☒ (X) Alopata ☐ () Homeopata ☐ () Antroposófico

6. Nome do médico: João Matheus Telefone: (11) 9652-9633

7. O aluno possui alguma alergia? ☒ (X) SIM ☐ () NÃO A que? Lactose

Como se manifesta? Manchas pelo Corpo

8. Está fazendo algum tipo de tratamento médico? ☒ (X) SIM ☐ () NÃO

Especifique: Bronquite com Inalação

9. Toma algum medicamento regularmente? ☐ () SIM ☒ (X) NÃO

Qual? Por quê? Transpulmin para Tosse

10. A criança tem doença hereditária? ☐ () SIM ☒ (X) NÃO

Especifique: Psoríase

Doenças	Sim	Não
Sofre de problemas cardíacos?		X
Sofre epilepsia?		X
É hemofílico?		X
Possui deficiência visual?		X
Possui deficiência física?	X	
Sofre de diabetes?		X
Sobre de Convulsão?		X
Sofre de bronquite?		X
Sofre de asma?	X	

11. Quais doenças infantis já contraídas?

<input checked="" type="checkbox"/> (X) Caxumba	<input type="checkbox"/> () Sarampo	<input checked="" type="checkbox"/> (X) Rubéola	<input type="checkbox"/> () Catapora	<input checked="" type="checkbox"/> (X) Escarlatina	<input type="checkbox"/> () Coqueluche
Outros:					

12. Há alguma recomendação específica quanto à saúde de sua filha? (Usar verso se necessário)

Mante-la afastada do pó

13. Em caso de febre alta, não sendo localizados os pais ou responsáveis pelo aluno, qual medicamento deverá ser dado?

Dipirona 15 gotas

São Paulo, 22 de novembro de 2013

Assinatura do responsável

Exibe todas as questões e respostas pertencentes as condições de saúde e bem estar do aluno.

Uso prático

- Consultar rapidamente em caso de emergência;
- Analisar medicamentos de ordem obrigatória na farmacinha;
- Adotar medidas preventivas em relação a saúde da criança;

Lista de responsáveis




Colégio SisAlu Unidade I LTDA
Lista de responsáveis do ano 2013

Mãe: Alice A Cunha Sousa		Pai: Patrick Pereira Greco Cornelli	
RM	Nome Aluno	Curso	Status
00230	Brenda C Barros Correia	MINI GRUPO	Matriculado
Mãe: Aline C Cavalcanti Sousa		Pai: Otávio S Oliveira Castro	
RM	Nome Aluno	Curso	Status
00279	Joao S Cunha Ferreira	MINI GRUPO	Matriculado
Mãe: Ana F Ribeiro Araujo		Pai: Antônio L Souza Silva	
RM	Nome Aluno	Curso	Status
00519	Danilo S Oliveira Silva	MINI GRUPO	Matriculado
Mãe: Ana F Ribeiro Araujo		Pai: Antônio M Lima Santos	
RM	Nome Aluno	Curso	Status
00518	Douglas A Goncalves Lima	MINI GRUPO	Matriculado
Mãe: Cleia Ramalho Pereira Conti		Pai: Júlio R Azevedo Martins	
RM	Nome Aluno	Curso	Status
00228	José F Cardoso Ribeiro	MINI GRUPO	Matriculado
Mãe: Cleonice Dellanegra Greco Miranda		Pai: Cauã O Pinto Dias	
RM	Nome Aluno	Curso	Status
00360	Bruna M Pereira Melo	MINI GRUPO	Matriculado
Mãe: Elysabeth Accioli Coelho Ferreira		Pai: Estevan D Castro Fernandes	
RM	Nome Aluno	Curso	Status
00504	Thiago G Cavalcanti Oliveira	MINI GRUPO	Matriculado
00503	Daniel F Azevedo Gomes	MINI GRUPO	Matriculado
Mãe: Glaura Pelegrini Frossard Tinti		Pai: Bernardo Tinti Marçal Rashid	
RM	Nome Aluno	Curso	Status
00225	Ágatha S Goncalves Azevedo	MINI GRUPO	Matriculado
Mãe: Marta C Rocha Goncalves		Pai: Miguel R Azevedo Souza	
RM	Nome Aluno	Curso	Status
00427	Eliza Jolie Aleixo Frosoni	MINI GRUPO	Transferido de escola
Mãe: Nara Zito Castro Gazzoni		Pai: Marcos D Barros Ferreira	
RM	Nome Aluno	Curso	Status
00497	Carla S Ferreira Silva	MINI GRUPO	Transferido de escola
Mãe: Thamiris Bustamante Bona Paes		Pai: Wilker Cordon Debbio Marmol	
RM	Nome Aluno	Curso	Status
00328	Ryan C Oliveira Rocha	MINI GRUPO	Matriculado
Total de Mães: 12			
Total de Pais: 12			
Total de Alunos: 12			

Exibe os alunos de uma classe selecionada ou escola e os pais dos alunos, indicando também a situação atual da matrícula. Os alunos são agrupados por casal.

Lista de chamada

		Colégio SisAlu Unidade I LTDA			
Sistema de Gestão Escolar		Classe: MINI GRUPO - Educação Infantil - 2013			
Num.	RM	Nome do Aluno	RA	Data de Nasc.	Situação
1	00225	Ágatha S Gonçalves	634.943.331-7	9/3/2013	Matriculado
2	01503	Beatriz B Alves	797.470.029-2	2/2/2012	Transferido de escola
3	00230	Brenda C Barros	474.553.566-4	6/7/2011	Matriculado
4	00497	Carla S Ferreira	718.186.464-8	3/6/2012	Transferido de escola
5	00503	Daniel F Azevedo	339.943.870-1	13/12/2011	Matriculado
6	00519	Danilo S Oliveira	537.758.476-2	19/10/2011	Matriculado
7	00518	Douglas A Gonçalves	128.339.880-0	12/9/2011	Matriculado
8	00427	Eliza J Frosoni	389.613.682-4	16/4/2012	Transferido de escola
9	01504	Emily S Almeida	693.815.668-9	11/12/2011	Matriculado
10	01506	Erick A Oliveira	259.303.749-3	21/1/2012	Matriculado
11	01508	Erick L Cardoso	229.195.784-5	16/12/2011	Matriculado
12	01505	Isabella C Costa	322.596.316-5	12/4/2012	Matriculado
13	00279	Joao S Cunha	118.975.701-2	21/3/1994	Matriculado
14	00228	José F Cardoso	781.295.408-1	18/5/2012	Matriculado
15	01510	Larissa S Alves	413.335.856-8	28/12/2010	Transferido de sala
16	01507	Luís A Ribeiro	908.944.671-7	14/6/2012	Matriculado
17	01509	Otávio S Castro	763.739.137-4	24/1/2012	Matriculado
18	00328	Ryan C Oliveira	948.055.753-3	7/8/2011	Matriculado
19	00504	Thiago G Cavalcanti	750.776.766-4	15/2/2012	Matriculado
20	00360	Bruna M Pereira	234.284.621-8	6/8/2011	Matriculado

SisAlu - Sistema de Gestão Escolar - 22/11/2013 - 15:55 1 de 1

Lista os alunos vinculados a uma classe, a data de nascimento e o RA do aluno além de informar a situação atual dessa matrícula. Dentre os modelos de lista de chamada disponibilizados temos: por matéria, por série, com dados dos pais, da escola toda, com idade, e-mail, sexo do aluno e com RG no lugar do RA.

Uso prático

- Efetuar a chamada dos alunos em classe;
- Conferir se todas as matrículas foram feitas adequadamente;
- Verificar quais alunos na classe foram transferidos;
- Verificar se algum aluno foi matriculado indevidamente;
- Conferir o grau de lotação de uma classe;
- Conferir se os alunos tem RA;

Lista de alunos com assinatura



Colégio SisAlu Unidade III LTDA

Relação de Alunos para Assinatura

Médio - 3ª SÉRIE - 2013 - 3 BIM

Matr.	Nº	Nome do Aluno	Assinatura
00846	1	Alex F Azevedo Costa	
00987	2	André P Rocha Fernandes	
00995	3	Antônio G Dias Costa	
00854	4	Antônio D Ribeiro Fernandes	
00847	5	Brenda C Souza Oliveira	Transferido de sala
00850	6	Bruna G Araujo Melo	
00176	7	Camila R Oliveira Cavalcanti	
00994	8	Carlos S Costa Melo	
00993	9	Clara C Barros Pinto	
00992	10	Davi C Barbosa Oliveira	
00990	11	Douglas C Oliveira Ferreira	
00856	12	Emilly S Rodrigues Alves	
00235	13	Evelyn S Cavalcanti Martins	
00851	14	Fábio C Barros Santos	
01297	15	Gabriela A Correia Fernandes	
00239	16	Giovanna C Araujo Oliveira	
00989	17	Guilherme B Lima Souza	
00858	18	Guilherme C Pereira Goncalves	
01289	19	Guilherme F Rodrigues Santos	
00852	20	João C Cavalcanti Pereira	
00845	21	José F Goncalves Martins	
00571	22	Júlia A Azevedo Dias	
00855	23	Julietta A Dias Silva	
00566	24	Kauan A Alves Cavalcanti	
00986	25	Kauan A Barbosa Araujo	
00240	26	Kauan C Souza Rocha	
01285	27	Laura S Silva Pereira	
00247	28	Leonardo R Dias Pereira	
00849	29	Luis A Silva Pereira	
00857	30	Manuela B Ribeiro Rodrigues	
00991	31	Martim G Alves Souza	
00988	32	Mateus S Martins Gomes	
00985	33	Rodrigo C Ribeiro Costa	
00848	34	Sophia B Alves Azevedo	
00853	35	Vitoria C Cavalcanti Rocha	
00297	36	Kai S Lima Rodrigues	
Total de Alunos:		35	Meninos: 22 Meninas: 13

SisAlu - Sistema de Gestão Escolar - 22/11/2013 - 17:16

1 de 1

Lista os alunos matriculados em uma determinada classe e traz um espaço para que seja assinada a mão pelo aluno.

Uso prático:

- Controle de frequência em atividades extracurriculares;
- Controle de entrega de produtos adquiridos pelo aluno;

Alunos aniversariantes do mês



Colégio SisAlu Unidade III LTDA

Aniversariantes do mês de Abril de 2013

Dia	RM	Aluno	Classe	Data Nasc	Idade	Telefone
02	00794	Beatriz M Cavalcanti	ALE	2/4/1977	36 anos	(91) 9183-6500
03	00176	Camila R Oliveira	3ª SÉRIE	3/4/1996	17 anos	3807-9166
03	00994	Carlos S Costa	3ª S	3/4/1996	17 anos	(81) 7935-6276
03	00566	Kauan A Alves	3ª SÉRIE	3/4/1996	17 anos	(19) 3634-5576
06	00777	Carlos S Fernandes	5º A	6/4/1952	61 anos	(27) 5694-8494
06	00302	Emily C Barbosa	2ª S - A- SUP	6/4/1992	21 anos	(11) 5941-9929
06	00935	Rebeca C Carvalho	1ª S	6/4/1998	15 anos	(11) 8156-2969
06	00924	Vitor C Fernandes	3º ADM.	6/4/1996	17 anos	(86) 8298-4608
08	01289	Guilherme F Rodrigues	3ª S	8/4/1996	17 anos	(11) 5006-3759
08	00286	Kauan S Ferreira	2º A	8/4/2006	7 anos	(18) 3770-3799
12	01614	Daniilo O Costa	3ª S - A- SUP	12/4/1982	31 anos	(11) 3612-7467
12	01505	Isabella C Costa	MINI - A	12/4/2012	1 ano	(28) 8689-6536
13	00847	Brenda C Souza	2ª S	13/4/1996	17 anos	(62) 5743-3562
13	00383	Leila R Alves	2º ADM.	13/4/1997	16 anos	(19) 5452-5327
13	01471	Tiago F Silva	2º INFO.	13/4/1997	16 anos	(53) 3738-9039
14	00517	Carolina D Carvalho	8º A	14/4/2000	13 anos	(16) 3037-4020
14	00301	Matilde G Melo	3ª S - A- SUP	14/4/1995	18 anos	58343931
15	00963	Luiza C Dias	8º A	15/4/2000	13 anos	(65) 9717-2363
16	00427	Eliza J Frosoni	MINI - A	16/4/2012	1 ano	(11) 9172-2012
16	00362	Julian M Fernandes	2º INFO.	16/4/1997	16 anos	(41) 6676-3469
16	01532	Marisa D Cavalcanti	2º A	16/4/2010	3 anos	(32) 6883-6247
16	00197	Oristides Paschoal Oristânio	INFANTIL	16/4/2010	3 anos	
17	00976	Livia D Pinto	9º A	17/4/1999	14 anos	(85) 8909-3366
17	00965	Luiz B Cardoso	8º A	17/4/2000	13 anos	(11) 4757-2529
18	00158	Marcos Antonio Yoshi Hoshin	ING	18/4/1985	28 anos	
18	00013	Samuel B Castro	5º A	18/4/1970	43 anos	(14) 2446-7837
19	00288	Igor B Fernandes	2ª S - A- SUP	19/4/1980	33 anos	(12) 5650-8209
19	00926	Manuela G Barbosa	3º ADM.	19/4/1996	17 anos	(38) 5175-5052
19	00059	Nicolash M Cavalcanti	2º ANO	19/4/2005	8 anos	5614-6165
20	00352	Daniel A Souza	2º INFO.	20/4/1997	16 anos	358541884
20	01383	Livia Martins	6º A	20/4/2002	11 anos	(61) 5661-8847
20	01478	Nicolas B Martins	2º INFO.	20/4/1997	16 anos	(53) 7236-8676
21	00384	Emilly R Rodrigues	2º ADM.	21/4/1997	16 anos	(11) 6701-5182
21	01621	Nicole C Barros	ING	21/4/1988	25 anos	(21) 8892-7843
22	01527	Arthur O Carvalho	1º ANO	22/4/2007	6 anos	(37) 6527-6542
22	00749	Tomás C Fernandes	3º ADM.	22/4/1996	17 anos	(19) 4846-5976
23	00380	Arthur A Carvalho	2º ADM.	23/4/1997	16 anos	(11) 5626-7710
23	01278	Emilly C Pereira	8º A	23/4/2000	13 anos	(31) 7511-8888
23	01302	Martim Almeida	2º ADM.	23/4/1997	16 anos	(83) 5894-9523
25	00165	Eduarda M Alves	2ª S	25/4/1997	16 anos	91259459
25	00194	Reinaldo Botelho Arruda	1º A	25/4/2007	6 anos	
25	00802	Ryan G Pereira	8º A	25/4/2000	13 anos	(85) 4634-2816
25	00821	Vitoria A Souza	1ª SÉRIE	25/4/1998	15 anos	(12) 3318-2323
26	01303	Danilo Lima	2º INFO.	26/4/1997	16 anos	(19) 6216-3240
28	00786	André A Carvalho Alves	ESP	28/4/1996	17 anos	(48) 6412-5227
28	00315	Matheus R Dias	3ª S - A- SUP	28/4/1982	31 anos	3422-5236
28	00029	Miguel G Pinto	4º A	28/4/2012	1 ano	5523-5231

Lista os alunos que fazem aniversário no mês selecionado, ordenador por data de nascimento e nome do aluno.

Responsáveis aniversariantes do mês



Colégio SisAlu Unidade III LTDA

Responsáveis aniversariantes no mês de Março

Responsável	Data Nasc	Telefone	Alunos
Eduarda L Barbosa Ribeiro	02/03/1976	(61) 9324-7437	Ryan R Rodrigues
Raissa A Rocha Ribeiro	02/03/1960	(67) 9410-6314	Kauã B Rocha
Nicole B Silva Barbosa	03/03/1994	5614-6165	Nicolash M Cavalcanti
Andrew Fernandes Loureiro Hernandez	03/03/1986	5524-1006	Anderson B Lima
Joao R Barbosa Barros	04/03/1989	(91) 7886-9444	Beatriz M Cavalcanti
Alexssandro Tafuri Ferrazzo Hernandez	05/03/1972	(47) 6002-5212	Clara A Rocha
Emilio Vieira Serra Gonçalves	06/03/1956	5523-9221	Gabriela Martins Kennedy, Giovanna C Araujo, Leticia A Ribeiro
Rogério Ordóñez Lopes Lotti	06/03/1975	(19) 4307-5510	Miguel S Azevedo
Katlen Duarte Moron Coelho	07/03/1962	2305-8612	Kai F Rodrigues, Vitor M Pinto
MARCOS ANTONIO LEAL	07/03/1990	(71) 3778-4484	Ana O Sousa Silva
Amanda S Pereira Pereira	08/03/1988	(19) 2915-3752	Gabriel C Carvalho
Adolfo Garcia Giovanelli Musselli	08/03/1961	(82) 3757-8037	Mariana S Barros
Levy Sobrinho Milanelo Campanhola	11/03/1993	(12) 9117-7451	Luan B Cunha, Ryan C Barros
Maicon Cardoso Brambilla Buzzon	11/03/1953	(11) 3512-8502	Emilly C Pereira
Caio C Araujo Azevedo	12/03/1988	55417200	Douglas R Gomes
Hettore Melo Zing Rosada	12/03/1988	(22) 7256-4840	Davi G Rocha, Igor Barros
Edvania Milanelo Mariano Bueno	13/03/1974	3476-9967	Giovanna S Barros, Luan C Araujo
Martim D Sousa Carvalho	13/03/1963	(85) 2093-7688	Davi F Ribeiro
Marisa S Ferreira Costa	14/03/1976	(17) 4823-4524	Miguel Rocha
Elaine Damasceno Camello Zunica	14/03/1974	5686-9409	Kauan A Rocha, Raissa B Araujo
Thais C Souza Barbosa	14/03/1977	(31) 6132-7487	Lara A Carvalho
Melissa S Dias Silva	15/03/1967	(81) 9071-6044	Carla F Pereira, Felipe F Souza
Yasmin C Gonçalves Ribeiro	18/03/1980	(14) 9280-7325	Igor M Pereira
Fabrizio Guizzo Shibuya Coimbra	19/03/1943	5044-5966	Isabella M Carvalho Barros
Yago Russo Bruni Frossard	19/03/1968	(11) 5665-6291	Leila R Alves, Luiza A Oliveira
Vitoria G Azevedo Castro	20/03/1950	2385-2171	Evelyn F Pinto
Hebert Castro Abrahão Garcia	21/03/1954	(27) 3533-8172	Erick C Cavalcanti
Kevin Gomes Greco Petersen	21/03/1977	(11) 3422-9523	Eduardo Gonçalves, Matheus S Barros
José F Cunha Lima	21/03/1975	(11) 8869-8836	Kai L Dias
Paulo G Pereira Melo	22/03/1992	5521-5928	Gabriela S Correia, Martim P Rodrigues
Juan Souza Zito Aranha	23/03/1952	(15) 7249-2104	Beatriz R Sousa
Denilson Sobrinho Gímenes Ortega	24/03/1961	(19) 4858-3209	Sofia R Ferreira
Geovanna Mello Dantas Giovanelli	24/03/1953	56319395	João C Azevedo
Thiago Guerra Marzionna Perito	24/03/1984	(11) 6738-6312	Gabrielly G Oliveira
Marcildes Souza Câmara Baldi	25/03/1946	5687-6609	Antônio Luiz Torres Barbosa
Gabriel S Barbosa Cunha	26/03/1968	(65) 5049-2327	Guilherme T Santana, Pedro M Melo
Kauã C Lima Cardoso	26/03/1973	(11) 5692-4204	Danilo G Souza
Rebeca C Correia Sousa	26/03/1958	(67) 6435-9705	Vitor C Fernandes
Sarah S Cavalcanti Almeida	26/03/1965	(82) 2552-2983	Giovanna B Gomes
Rogério Ordóñez Ito Frossard	27/03/1985	5523-1583	Miguel G Pereira, Vinicius S Almeida
Maria B Almeida Fernandes	28/03/1944	(85) 4652-9197	Rebeca C Carvalho
Felipe A Souza Pinto	29/03/1969	4508-4265	Hugo C Pinheiro, Júlia A Pinto
Thais A Ferreira Pinto	29/03/1980	(11) 4571-6648	Raissa C Pinto
Enzo D Gonçalves Rodrigues	30/03/1943	(15) 6521-6893	Priscila B Ferrazzo, Ryan F Gonçalves
Isabelle R Souza Costa	30/03/1971	(83) 7183-8394	Cauã C Cardoso, Vitor G Almeida
Luan A Santos Sousa	30/03/1995	(54) 6139-3273	Pedro L Souza
Diogo C Almeida Gonçalves	30/03/1958	(21) 5334-8334	Caio M Oliveira, Melissa D Rocha, Vitoria R Alves
Vinicius D Santos Cavalcanti	30/03/1943	(15) 6521-6893	Isabella D Barbosa, Yasmin A Correia
Leonor C Gomes Ferreira	30/03/1970	5669-1619	Mariana F Gomes, Martim C Alves

SisAlu - Sistema de Gestão Escolar - 26/11/2013 - 09:31

1 de 1

Lista os responsáveis aniversariantes do mês, com nome, data de nascimento e telefone e alunos, ordenado por dia de aniversário.

Uso prático

- Entrar em contato para desejar feliz aniversário

Matrículas canceladas



Colégio SisAlu Unidade III LTDA

Matrículas canceladas do dia 01/10/2012 ao dia 31/12/2013


				Total: 26
RM	Nome	Turma	Núm	Data
01503	Beatriz B Alves	MINI GRUPO - EI	2	9/5/2013
00427	Eliza J Frosoni	MINI GRUPO - EI	8	12/8/2013
01450	Beatrice C Pinto	MATERNAL - EI	1	9/5/2013
00273	Isabela B Oliveira	MATERNAL - EI	7	27/8/2013
00260	Igor R Carvalho	INFANTIL - EI	6	16/8/2013
00197	Oristides Paschoal Oristânio	INFANTIL - EI	16	16/8/2013
01523	Igor P Azevedo	1º ANO - EF-I	6	12/8/2013
00044	Diego L Ribeiro	2º ANO - EF-I	3	15/3/2013
00007	Enzo S Cunha	4º ANO - EF-I	8	12/6/2013
00020	Giovanna R Sousa	4º ANO - EF-I	11	6/7/2013
01377	Miguel Rocha	5º ANO - EF-I	11	9/7/2013
01554	Douglas R Cunha	6º ANO - EF-II	6	9/8/2013
00034	Leonardo R Melo	6º ANO - EF-II	11	4/7/2013
00955	Diogo C Almeida	7º ANO - EF-II	7	11/5/2013
00966	Amanda C Araujo	8º ANO - EF-II	1	25/5/2013
00975	Alex C Cunha	9º ANO - EF-II	1	17/2/2013
00831	Emily A Fernandes	1ª SÉRIE - EM	6	4/5/2013
00093	Felipe C Oliveira	1ª SÉRIE - EM	8	14/6/2013
00997	Evelyn P Castro	2ª SÉRIE - EM	8	15/8/2013
01559	Luís P Gomes	1º ADM. GESTÃO E NEGÓCIOS - ETEC	11	4/5/2013
01572	Isabella M Rocha	3º ADM. GESTÃO E NEGÓCIOS - ETEC	6	3/3/2013
00516	Matheus P Cavalcanti	INGLÊS - CL	13	12/7/2013
01623	Livia S Oliveira	ALEMÃO - CL	11	12/8/2013
00523	Luiz P Castro	ALEMÃO - CL	12	9/5/2013
01307	João G Azevedo Fernandes	ESPANHOL - CL	9	8/4/2013
00218	Leila R Martins	ESPANHOL - CL	14	12/8/2013

SisAlu - Sistema de Gestão Escolar - 18/11/2013 - 11:46

1 de 1

Lista os alunos que cancelaram matrícula em uma faixa de datas.

Balanço de matrículas confirmadas e não confirmadas:



SisAlu
Sistema de Gestão Escolar

Colégio SisAlu Unidade III LTDA

Balanço das Matrículas entre as datas 01/01/2013 e 30/06/2013

Ano letivo: 2013

Unidade: Unidade III

Situação da matrícula: Todas as Matrículas


Ensino: Todos

						Até 31/12/2012						Entre 01/01/2013 e 30/06/2013						Após 01/07/2013					
						Matriculas				Transf.		Matriculas				Transf.		Matriculas				Transf.	
Total	Unidade	Ensino	Curso	Classe	Sem	Novas	Rem.	Canc.	Saldo	De	Para	Novas	Rem.	Canc.	Saldo	De	Para	Novas	Rem.	Canc.	Saldo	De	Para
Unidade III	ETEC	ADM EMP		1º ADM.	2	0	0	0	0	0	1	0	0	0	0	0	0	0	0	0	0	0	0
				1º ADM.	1	14	0	0	14	0	0	4	1	1	18	0	0	0	0	0	18	0	0
				2º ADM.	2	7	0	0	7	0	0	0	0	0	7	0	0	5	8	0	19	1	0
				2º ADM.	1	1	0	0	1	0	0	2	16	0	21	0	2	0	0	0	21	0	0
				3º ADM.	2	22	0	0	22	0	0	0	0	0	22	0	0	2	0	0	25	0	1
		INFO		3º ADM.	1	6	0	0	6	0	0	0	11	1	14	2	0	0	0	0	14	0	0
				1º INFO.	2	0	0	0	0	0	0	0	0	0	1	0	1	0	0	0	1	0	0
				2º INFO.	2	9	0	0	9	0	0	0	0	0	8	1	0	5	8	0	21	0	0
				2º INFO.	1	3	0	0	4	0	1	0	16	0	20	0	0	0	0	0	20	0	0
				1ª S		17	0	0	17	0	0	1	2	2	19	0	1	0	14	0	34	0	1
	EM			2ª S		17	0	0	17	0	0	0	0	0	17	1	1	2	6	1	24	0	0
				3ª S		16	0	0	16	0	0	0	1	0	16	1	0	1	18	0	35	0	0
				INF		7	3	0	10	0	0	0	1	0	11	0	0	7	2	13	3	0	
Linha Consolidada						389	49	1	437	1	1	36	92	13	552	9	9	25	177	13	741	12	12

SisAlu - Sistema de Gestão Escolar - 11/10/2013 - 08:48

1 de 1

Livro de matrículas confirmadas e não confirmadas



SisAlu
Sistema de Gestão Escolar

Colégio SisAlu Unidade III LTDA

Livro de Matrículas realizadas na classe 1ª ADM. GESTÃO E NEGÓCIOS entre 1/1/2013 e 1/3/2013

1º semestre do ano letivo: 2013

Unidade: Unidade III

Curso: ADMINISTRAÇÃO DE EMPRESAS

Nº RM	Aluno	Dados Gerais	Data de Matrícula	Dados do Nascimento	Endereço	Filiação	Matr. Sit. Conf.
7	00075 Evelyn F Pinto	Sexo: F	13/02/2013	Data Nasc: 11/7/1997	End: R. Catende, 1294	Pai: Kauê B Correia Ferreira	M
		RA: 826.493.847-5		Local Nasc: Recife			
		Censo: 32770788466		UF Nasc: PE	CEP: 50850-091		
		Raça: Parda		Nac: brasileira	Bairro: Vila Sofia		
		RG UF: PE				Mãe: Vitoria G Azevedo Castro	
		Org. RG: SSP		Mun Reg: Recife UF Reg: PE	Cidade: Recife UF: PE		
9	00336 Kai F Rodrigues	Sexo: M	23/01/2013	Data Nasc: 11/12/1996	End: Av. Nossa Senhora do Salará, 4360 apto 121 bl 14	Pai: Rodrigo C Ferreira Martins	M
		RA: 107.928.522-7		Local Nasc: Taguatinga			
		Censo: 88864746441		UF Nasc: DF	CEP: 71962-720		
		Raça: Parda		Nac: brasileira	Bairro: V. Emir		
		RG UF: DF				Mãe: Yasmin A Pinto Alves	
		Org. RG: SSP		Mun Reg: Taguatinga UF Reg: DF	Cidade: Taguatinga UF: DF		
11	00337 Manuela D Melo	Sexo: F	23/01/2013	Data Nasc: 12/10/1996	End: Rua Doutor Tolentino de Alcântara Lira 1438	Pai: Gabrielly G Araujo Carvalho	M
		RA: 592.355.701-0		Local Nasc: João Pessoa			
		Censo: 67123869136		UF Nasc: PB	CEP: 58064-330		
		Raça: Amarela		Nac: brasileira	Bairro: Jd. Consórcio		
		RG UF: PB				Mãe: Gabrielly G Araujo Carvalho	
		Org. RG: SSP		Mun Reg: João Pessoa UF Reg: PB	Cidade: João Pessoa UF: PB		

Total de alunos matriculados: 3

Total de matrículas ativas: 3

Total de matrículas canceladas: 0

Total de alunos transferidos: 0

Total de matrículas confirmadas: 0

SisAlu - Sistema de Gestão Escolar - 28/8/2013 - 11:36
1 de 1

Lista os dados cadastrais dos alunos matriculados em uma determinada faixa de datas, podendo ser filtrado também por classe ou por escola. Dentro possui um filtro por situação de matrícula.

Saldo de matrículas por classe com professor responsável



Colégio SisAlu Unidade III LTDA

Saldo das Matrículas até 31/12/2013

Ano letivo: 2013

Unidade: Unidade III

Situação da Matrícula: Todas as Matrículas

Ensino: Todos


				Até 31/12/2013									
				Matriculas				Transf.		Professor Responsável	Capacidade	Vagas	% Ocuo
Total				Novas	Rem.	Canc.	Saldo	De	Para				
Ensino	Curso	Classe	Sem	139	113	7	244	9	8		362	132	67%
ETEC	ADM EMP	1º ADM.	2	0	0	0	0	0	0	Gabriela F Gonçalves Silva	24	24	0%
ETEC	ADM EMP	1º ADM.	1	18	1	1	18	0	0	Carla P Lima Dias	24	6	75%
ETEC	ADM EMP	2º ADM.	2	12	8	0	19	1	0	Lavinia R Santos Carvalho	35	16	54%
ETEC	ADM EMP	2º ADM.	1	3	15	0	20	0	2	Nicole O Fernandes Castro	35	15	57%
ETEC	ADM EMP	3º ADM.	2	22	2	0	25	0	1	Evelyn O Santos Silva	24	0	104%
ETEC	ADM EMP	3º ADM.	1	6	11	1	14	2	0	Evelyn B Barbosa Almeida	24	10	58%
ETEC	INFO	1º INFO.	2	0	0	0	1	0	1	Fernanda C Alves Araujo	24	23	4%
ETEC	INFO	2º INFO.	2	14	8	0	21	1	0	Lavinia R Santos Carvalho	26	5	81%
ETEC	INFO	2º INFO.	1	3	16	0	20	0	1	Rebeca R Melo Lima	26	6	77%
EM		1º S		18	16	2	34	0	2	Melissa L Martins Silva	40	6	85%
EM		2º S		19	6	1	24	1	1	Martim C Barbosa Silva	40	16	60%
EM		3º S		17	19	0	35	1	0	Fernanda L Silva Oliveira	40	5	88%
EI		INF		7	11	2	13	3	0	Melissa L Martins Silva	0	0	
Linha Consolidada				450	317	27	740	22	22		362	132	67%

SisAlu - Sistema de Gestão Escolar - 18/11/2013 - 13:36

1 de 1

Traz os totais de matrículas novas, rematrículas, canceladas e o saldo atual da escola, bem como as transferências internas da escola até uma data determinada. Dentro do relatório consta o filtro que permite selecionar todas ou somente as confirmadas e também um filtro por ensino, além de exibir a capacidade total das classes, a quantidade de vagas disponíveis e o percentual de ocupação das classes.

Lista de contatos

<div>  <div> Escola SisAlu Lista de contatos dos alunos da classe 1º ADM. GESTÃO E NEGÓCIOS 1º semestre do ano letivo 2013 Unidade: Unidade III Curso: ADMINISTRAÇÃO DE EMPRESAS </div> </div>					
RM 01301	Aluno Antônio S Almeida Carvalho	Tel. Residencial (11) 9112-6193	Tel. Celular (41) 4847-4577	Tel. Comercial (41) 4847-4577	E-mail AntônioAlmeidaCarvalho@cuvox.de
Mãe	Beatrice B Rocha Gomes	(41) 4847-4577	(11) 9112-6193	(11) 9112-6193	BeatriceBarbosaRocha@teleworm.us
Pai	Victor F Rocha Cavalcanti	(41) 4847-4577	(34) 5714-7425	(34) 5714-7425	VitorFernandesRocha@rhyta.com
RM 01386	Aluno Bianca F Alves Araujo	Tel. Residencial (24) 9078-3467	Tel. Celular (24) 9078-3467	Tel. Comercial (24) 9078-3467	E-mail BiancaAlvesAraujo@armyspy.com
RM 01560	Aluno Bianca S Dias Sousa	Tel. Residencial (13) 6830-3695	Tel. Celular (13) 6830-3695	Tel. Comercial (13) 6830-3695	E-mail BiancaSantosDias@teleworm.us
RM 00277	Aluno Bruna B Fernandes Cardoso	Tel. Residencial (90) 7532-3172	Tel. Celular (71) 5570-4027	Tel. Comercial (71) 5570-4027	E-mail BrunaBarbosaFernandes@armyspy.com
Mãe	Priscila Perestrello Duarte Morelli	(71) 5570-4027	99519-0789	(81) 3080-9597	PriscilaDuarteMorelli@rhyta.com
Pai	Benjamim Forni Morelli Paiva	(71) 5570-4027	99978-6098	(15) 3075-8525	BenjamimMorelliPaiva@armyspy.com
RM 01556	Aluno Eduarda P Araujo Rodrigues	Tel. Residencial (12) 2886-2437	Tel. Celular (12) 2886-2437	Tel. Comercial (12) 2886-2437	E-mail EduardaPereiraAraujo@dayrep.com
RM 01558	Aluno Erick G Silva Silva	Tel. Residencial (24) 2367-8230	Tel. Celular (24) 2367-8230	Tel. Comercial (24) 2367-8230	E-mail ErickGomesSilva@einrot.com
RM 00075	Aluno Evelyn F Pinto Sousa	Tel. Residencial 2385-2171	Tel. Celular (19) 9236-5930	Tel. Comercial (81) 6426-6310	E-mail EvelynFernandesPinto@gustr.com
Mãe	Vitoria G Azevedo Castro	2385-2171	97035-2171	(31) 4624-7200	VitoriaGoncalvesAzevedo@gustr.com
Pai	Kauê B Correia Ferreira	2385-2171	(81) 7365-6209	(81) 7365-6209	KaueBarbosaCorreia@teleworm.us
RM 01555	Aluno Guilherme S Costa Pereira	Tel. Residencial (22) 7075-9066	Tel. Celular (22) 7075-9066	Tel. Comercial (22) 7075-9066	E-mail GuilhermeSantosCosta@gustr.com

Lista os alunos de uma classe selecionada e os telefones de contato e e-mail do aluno e dos responsáveis, agrupando por aluno.

Balanço de matrículas



Colégio SisAlu Unidade III LTDA

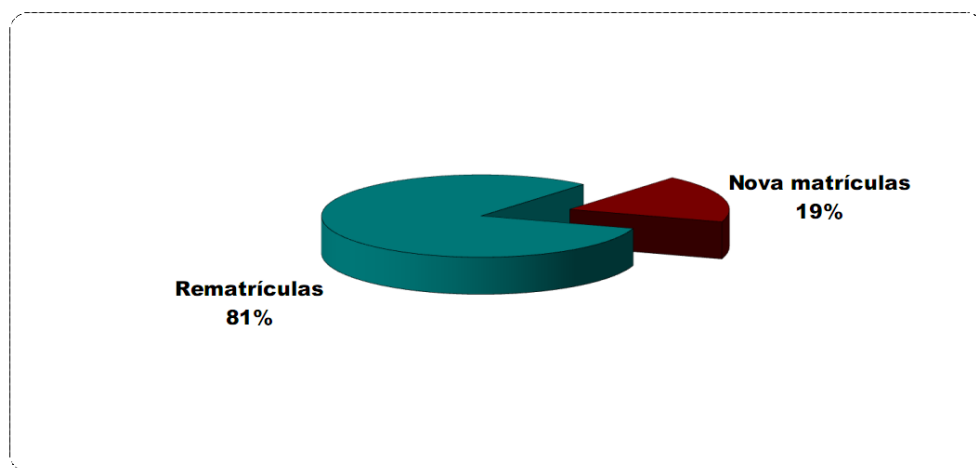
Balanço geral das matrículas entre as datas 01/10/2012 à 31/12/2013
Ano letivo: 2013

Situação da matrícula: Todas as Matrículas

Ensino: Todos

	até 30/09/2012	entre 01/10/2012 e 31/12/2013	após 01/01/2014
Matrículas	395	372	0
Nova matrículas	380	70	0
Rematrículas	15	302	0
Cancelamentos	1	26	0
Saldo matrículas ativas	394	0	740
Transferências de classes	1	21	0

Gráfico comparando as Novas Matrículas e Rematrículas entre: 01/10/2012 à 31/12/2013



Traz os totais da escola por faixa de datas de matrículas, novas matrículas, cancelamentos, transferências e o saldo final.